

# BÁO CÁO THƯỜNG NIÊN NĂM 2019 CÔNG TY CỔ PHẦN ĐẠI THIÊN LỘC

Bình Dương, ngày 04 tháng 05 năm 2020

# BÁO CÁO THƯỜNG NIÊN 2019 CÔNG TY CỔ PHẦN ĐẠI THIỀN LỘC

#### I. Thông tin chung

1. Thông tin khái quát

- Tên giao dịch CÔNG TY CÓ PHẦN ĐẠI THIÊN LỘC

- Tên tiếng anh DAI THIEN LOC CORPORATION

- Tên viết tắt DTL

Giấy chứng nhận ĐKDN 3700381282

Ngành nghề KD chính Sản xuất và kinh doanh thép lá cán nguội, thép lá mạ kẽm, mạ hợp kim nhôm - kẽm,

thép lá mạ màu, ống thép, xà gồ thép;

Vốn điều lệ 614.356.040.000 VNĐ

- Vốn đầu tư của chủ sở hữu 989.411.307.132 VNĐ

- Địa chỉ Lô CN8, Đường CN5, KCN Sóng Thần,

P.Phú Tân, TP.Thủ Dầu Một, Bình Dương.


Diện thoại 0274. 3719999/1800 1149

Fax 0274. 3849111

Website www.daithienloc.com.vn

E-mail sales@daithienloc.com.vn

- Mã cổ phiếu DTL






Toàn cảnh Dự án đầu tư xây dựng Khu liên hợp sản xuất thép Đại Thiên Lộc tại KCN Sóng Thần 3, Bình Durong (diện tích đất  $105.285m^2$ ) và tòa nhà văn phòng - Trụ sở chính của Công cổ phần Đại

Thiên Lôc


Quá trình hình thành và phát triển

Quá trìn	h hình thành và phát triển
11/07/2001	Thành lập Công ty TNHH Thép Đại Thiên Lộc (Giấy Chứng nhận
	ĐKKD số 4602000250 do Sở Kế hoạch và Đầu tư tỉnh Bình Dương
	cấp ngày 11/07/2001). Với số vốn điều lệ ban đầu là 6 tỷ đồng và đội
	ngũ nhân viên 30 người, công ty chuyên kinh doanh thép cán nóng,
	cán nguội ; thép lá mạ kẽm, mạ hợp kim nhôm - kẽm, mạ màu ; thép
	tấm ; thép hình ; xà gồ thép ; thép xây dựng v.v
Tháng 3/2003	Lắp đặt và đưa vào hoạt động dây chuyền mạ kẽm nhúng nóng liên
	tục có công suất 60.000 tấn/năm (DC thứ nhất) tại KCN Sóng Thần 2,
	Dĩ An, Bình Dương.
	Sản phẩm tôn kẽm Đại Thiên Lộc có chất lượng ổn định, giá cả cạnh
	tranh nên được khách hàng ưa chuộng. Đơn đặt mua hàng không
	ngừng gia tăng. Dây chuyền mạ kẽm chạy 100% công suất vẫn không
	sản xuất đủ lượng hàng cung cấp cho thị trường nên công ty quyết
	định tăng vốn và đầu tư mở rộng quy mô sản xuất kinh doanh nhằm
	đáp ứng nhu cầu của khách hàng trong và ngoài nước
12/04/2007	Chuyển đổi thành Công ty Cổ phần Đại Thiên Lộc (Giấy Chứng nhận
	ĐKKD số 4603000334 do Sở Kế hoạch và Đầu tư tỉnh Bình Dương
	cấp lần đầu ngày 12/04/2007)
	Thực sự hoạt động dưới hình thức công ty cổ phần từ tháng
	01/06/2007
Tháng 6/2008	Lắp đặt và đưa vào hoạt động dây chuyền mạ màu liên tục với công
	suất 45.000 tấn/năm (DC thứ nhất) tại KCN Sóng Thần 2, Dĩ An,
	Bình Dương
22/12/2008	Thành lập 3 công ty con chuyên sản xuất và kinh doanh thép
23/12/2008	Thành lập Khu liên hợp Sản xuất Thép Đại Thiên Lộc tại KCN Sóng
	Thần 3, tinh Bình Dương với diện tích đất 105.285m² (Giấy chứng
	nhận đầu tư số 46221000622 do UBND tỉnh Bình Dương cấp ngày
	23/12/2008)
	Năm 2008 xảy ra khủng hoảng tài chánh và suy thoái kinh tế toàn
	cầu. Ánh hưởng của cuộc khủng hoảng kéo dài đến tận cuối năm
	2009. Trong khoảng thời gian này, công ty đầu tư nhỏ giọt nên tiến độ
	thực hiện Dự án chậm so với kế hoạch.
	Sang đầu năm 2010, khi nền kinh tế dần dần hồi phục thì công ty mới
	đẩy nhanh tiến độ thực hiện Dự án
04/06/2010	Niêm yết 38,8 triệu cổ phiếu tại Sở Giao dịch chứng khoán Tp.HCM.
Tháng 8/2010	Lắp đặt và dưa vào hoạt động dây chuyển mạ kẽm nhúng nóng liên
	tục có công suất 60.000 tấn/năm (DC thứ hai)
Tháng 10/2010	Lắp đặt và dưa vào hoạt động dây chuyền xả băng, công suất 60.000


	tấn/năm
Tháng 11/2010	Lắp đặt và đưa vào hoạt động 04 dây chuyền sản xuất ống thép với
<del>-</del>	tổng công suất 30.000 tấn/năm
Tháng 12/2011	Lắp rấp hoàn chỉnh và chạy thử thành công các dây chuyển : dây
	chuyền tẩy rửa, dây chuyền thép lá cán nguội 12 trục
Tháng 04/2012	Lắp đặt và đưa vào hoạt động dây chuyển mạ hợp kim nhôm kẽm số
	01
Tháng 12/2012	Lắp ráp hoàn chỉnh dây chuyền thép lá cán nguội 06 trục
Tháng 12/2016	Bắt đầu đầu tư dự án mới 2017 với việc lắp ráp lần lượt 04 dây
	chuyền cán ống (/ tổng số 10 dây chuyền).
Tháng 12/2017	Dây chuyền cán nguội 4 lắp ráp khoảng 60%, linh kiện thiết bị của
	dây chuyền cán nguội số 5 đã nhập về gần như toàn bộ, phần xây
	dựng cơ bản gần như hoàn thiện.
Tháng 12/2018	Đã hoàn tất việc lắp đặt dây chuyền cán nguội số 4 và số 5.
Tháng 12/2019	Đã đưa dây chuyền cán nguội số 4 và số 5 vào vận hành



Dây chuyền tấy rửa



Dây chuyển mạ lạnh



Dây chuyền thép lá cán nguội



Dây chuyển mạ màu

Thời gian		Vốn điều lệ	Giá trị tăng (VNĐ)
		(VNĐ)	
12/04/2007	Khi thành lập	99.000.000.000	
31/03/2008	Tăng đợt 1	152.000.000.000	53.000.000.000
25/07/2008 -	Tăng đợt 2	192.000.000.000	40.000.000.000
10/08/2008			
10/11/2008 -	Tăng đợt 3	230.000.000.000	38.000.000.000
15/11/2008			
16/12/2008 -	Tăng đợt 4	253.000.000.000	23.000.000.000
31/12/2008			
31/07/2009	Tăng đợt 5	350.000.000.000	97.000.000.000
11/09/2009 -	Tăng đợt 6	388.000.000.000	38.000.000.000
30/09/2009			
24/06/2010	Tăng đợt 7	484.974.700.000	96.974.700.000
12/01/2012	Tăng đợt 8	501.360.900.000	16.386.200.000
03/06/2014	Tăng đợt 9	614.356.040.000	112.995.140.000

## 2. Ngành nghề và địa bàn kinh doanh

- Ngành nghề kinh doanh chính: Sản xuất và kinh doanh các sản phẩm:
  - ✓ Thép lá cán nguội: Với công nghệ cán 12 trục, 6 trục đảo chiều tiên tiến, dáp ứng tiêu chuẩn về chất lượng.
  - Thép lá mạ hợp kim nhôm kẽm (Tôn lạnh)/ Thép lá mạ kẽm (tôn kẽm): Được sản xuất trên dây chuyền mạ công nghệ NOF hiện đại. Nguyên liệu dầu vào là thép lá cán nguội dạng cuộn phù hợp tiêu chuẩn JIS G3141 SPCC 1B/SB/SD. Tôn mạ kẽm/tôn lạnh được sản xuất trên cơ sở mạ kẽm/lạnh và hợp kim trên nền thép lá cán nguội. Bề mặt tôn phẳng, các tinh thể hợp kim kết tinh tạo thành lớp bông kẽm/lạnh đẹp, sáng và bóng. Khả năng chống ăn mòn và bức xạ nhiệt tốt hơn so với các sản phẩm khác.
  - ✓ Thép lá mạ kẽm phủ màu (tôn màu)/ hợp kim nhôm kẽm phủ màu (Tôn lạnh màu): Úng dụng công nghệ hàng đầu về sơn mạ trên nền tôn kẽm/tôn lạnh. Lớp sơn bóng đẹp, bền màu. Không bị bong tróc, trầy xước trong quá trình dập cán sóng và tạo hình.
  - Thép hộp và Óng thép: Được sản xuất qua các công đoạn: tẩy ri, cán nguội, ủ mềm, mạ kẽm, cắt băng, cán định hình, Thép hộp và Ông thép có bề mặt sạch, tron láng, độ dày đều, độ uốn đẻo cao, độ bám kẽm tốt, đảm bảo chất lượng cao theo tiêu chuẩn.

## Địa bàn kinh doanh:

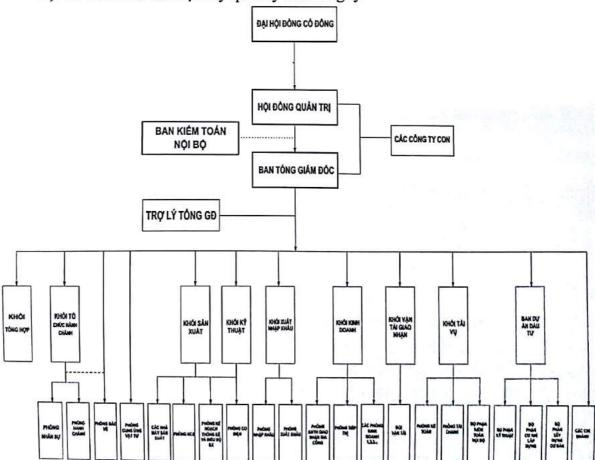
Công ty luôn tập trung, chú trọng vào thị trường nội địa; Trong đó, tập trung vào các vùng chiếm tỷ lệ lớn trong cơ cấu doanh thu toàn vùng, chủ yếu là thị trường miền Đông Nam Bộ (chiếm khoảng từ 40 - 55%) và miền Tây nam bộ.

Ngoài thị trường nội địa, công ty cũng đã, đang và sẽ không ngừng đẩy mạnh thị trường xuất khẩu với một số thị trường truyền thống từ trước đến nay như các nước ASEAN, các nước Châu Á...Đồng thời, không chỉ dừng lại ở phạm vi đó, công ty cũng đang xúc tiến tìm hiểu thêm thị trường tại Châu Phi, Châu Âu và Nam Mỹ để xuất khẩu hàng với giá cạnh tranh, đạt chất lượng.

- 3. Thông tin về mô hình quản trị, tổ chức kinh doanh và bộ máy quản lý
  - a) Sơ đồ 1: Cơ cấu công ty



b) Sơ đồ 2: Cơ cấu bộ máy quản lý của công ty



## Khối Tổ chức - Hành chính gồm Phòng Nhân sự, Phòng Hành chính

- Xây dựng, ban hành chính sách nhân sự, quy chế về sử dụng và quản lý lao động,
   nội quy lao động, hệ thống thang bảng lương, quy chế khen thưởng, kỷ luật ...
- Xây dựng, ban hành quy chế về an toàn lao động, bảo hộ lao động, vệ sinh công nghiệp, phòng chống cháy nổ...;
- Thực hiện công tác định mức lao động, chấm công, tính lương, giải quyết các chế độ lao động, bảo hiểm xã hội, bảo hiểm y tế, bảo hiểm tai nạn, các chế độ lao động khác cho nhân viên;
- Tuyển dụng nhân viên, đào tạo, bố trí, đề bạt, khen thưởng, kỷ luật;
- Xây dựng, ban hành quy chế về việc sử dụng, quản lý con dấu...;
- Thực hiện công tác văn thư lưu trữ, lễ tân, tổ chức hội họp...;
- Mua sắm, cấp phát, quản lý sử dụng thiết bị văn phòng, văn phòng phẩm....

## Khối tổng hợp

- Nghiên cứu, xây dựng văn hóa doanh nghiệp;
- Xây dựng, phát triển và bảo vệ thương hiệu;
- Hoạt động đối ngoại, xây dựng mối quan hệ đại chúng (trong và ngoài nước), tiến hành các hoạt động PR, IR;

#### Khối vận tải

- Gồm đội xe lo việc vận chuyển người và hàng hóa của Công ty;
- Thực hiện bốc đỡ, giao nhận hàng hóa...;
- Khai thác vận tải, tổ chức chở thuê hàng hóa...

## Phòng cung ứng vật tư

 Chuyên thu mua các loại vật tư, hàng hóa phục vụ sản xuất và các nhu cầu khác trong Công ty;

## Phòng bảo vệ

- Chuyên lo vấn đề an ninh trật tư, bảo đảm an toàn tài sản, thực hiện phòng chống cháy nổ tại Công ty và các đơn vị trực thuộc.

## Khối Xuất Nhập khẩu gồm Phòng Nhập khẩu và Phòng Xuất khẩu

- Tìm hiểu thông tin thị trường thép thế giới, nhận định về diễn biến giá cả, nằm vững biểu thuế xuất nhập khẩu của Việt Nam và các nước khác, thông báo chính xác và kịp thời cho Tổng Giám đốc để đưa ra định hướng kinh doanh phù hợp trong từng thời kỳ nhằm mang lại hiệu quả kinh tế cao cho Công ty;
  - Nhập khẩu vật tư, nguyên liệu, hàng hóa phục vụ sản xuất kinh doanh;
  - Xuất khẩu các sản phẩm, hàng hóa của Công ty sang các nước;

- Thực hiện các thủ tục Hải quan, bộ chứng từ XNK, giao nhận hàng hóa tại các cảng biển, cảng hàng không, cửa khẩu đường bộ, v.v...

Khối Sản xuất - Kỹ thuật gồm các Nhà máy Sản xuất, Phòng Kiểm tra Chất lượng Sản phẩm, Phòng Kế hoạch - Thống kê - Điều độ Sản xuất và Phòng Cơ điện

- Nghiên cứu, tiếp cận, ứng dụng công nghệ tiên tiến để cải tiến sản xuất, nâng cao chất lượng sản phẩm, giảm mức tiêu hao nguyên nhiên vật liệu, hạ giá thành sản

phẩm, nâng cao năng lực cạnh tranh;

- Thiết kế, chế tạo các loại máy móc thiết bị phục vụ sản xuất; theo dõi, quản lý sử dụng dây chuyền thiết bị và thiết bị kiểm tra, đo lường;
  - Thi công lắp dựng nhà xưởng, nhà kho, máy móc thiết bị, v.v..;

- Quản lý toàn bộ hệ thống điện - tự động hoá;

- Kiểm tra chất lượng sản phẩm và giải quyết các khiếu nại về chất lượng (nếu có);

- Huấn luyện, đào tạo bồi dưỡng nâng cao tay nghề công nhân kỹ thuật;

 Lập kế hoạch sản xuất, điều hành và quản lý sản xuất bảo đảm dúng tiến độ giao hàng, đạt chất lượng sản phẩm, v.v...

# Khối Kinh doanh gồm Phòng Kinh doanh, Phòng Tiếp thị, Phòng Kế hoạch Tổng hợp - Giao nhận - Gia công

- Xây dựng chiến lược kinh doanh, marketing, phát triển hệ thống bán hàng;

- Phối hợp với Phòng Sản xuất để lập kế hoạch sản xuất, gia công, theo dõi tiến độ, tổ chức giao nhận hàng sản xuất, gia công và thực hiện các biện pháp quản lý chất lượng sản phẩm, giải quyết các khiếu nại về chất lượng (nếu có);

- Thực hiện dịch vụ bán hàng, hậu mãi ; chăm sóc khách hàng và giải quyết các

vấn đề phát sinh liên quan đến dịch vụ bán hàng, hậu mãi ...

# Khối tài vụ gồm Phòng Kế toán, Phòng Thống kê, Ban Kiểm toán nội bộ

Lập kế hoạch tài chính – đầu tư và tín dụng ngắn hạn, trung và dài hạn; Xây dựng các quy chế lưu trữ chứng từ, luân chuyển chứng từ nội bộ, thanh toán nội bộ, v.v...;

- Thực hiện công tác quản lý tài sản và sử dụng vốn;

- Phối hợp với Phòng Sản xuất để tính chi phí sản xuất và giá thành sản phẩm;

Phối hợp với phòng Hành chánh – Nhân sự tính tiền lương, thanh toán bảo hiểm
 xã hội, y tế, tai nạn và các chế độ khác cho nhân viên;

Lập báo cáo thuế, quyết toán thuế, báo cáo tài chính và các loại báo cáo khác
 theo quy định của Nhà nước và theo yêu cầu của Công ty;

- Lập báo cáo thống kê theo quy định của Nhà nước và yêu cầu của Công ty;

Thực hiện công tác kiểm toán nội bộ để bảo đảm tính chính xác và trung thực
 về số liệu nhằm hạn chế tối đa những sai sót có thể xảy ra.

c) Các công ty con, công ty liên kế	c)	Các	công	ty con.	công	tv	liên	kết
-------------------------------------	----	-----	------	---------	------	----	------	-----

STT	Tên công ty	Địa chỉ
1	Công ty TNHH Một thành	Ô 13D, Lô CN 8, đường CN5, KCN Sóng Thần
	viên Thép Đại Thiên Lộc	3, P. Phú Tân, TP Thủ Dầu Một, tỉnh Bình
	(Thành lập ngày	Durong
	22/12/2008)	Điện thoại: 0274. 3719999 Fax: 0274.
		3849111
2	Công ty TNHH Một thành	Ô 2, Lô A, Đường số 22, KCN Sóng Thần, P.Dì
	viên Tôn Đại Thiên Lộc	An, TX Dĩ An, Bình Dương
	(Thành lập ngày	
	22/12/2008)	

## 4. Định hướng phát triển:

Các mục tiêu chủ yếu của công ty: Với nguồn lực hiện có của công ty và sự nhận định, đánh giá về tình hình chung của ngành thép, Đại Thiên Lộc đề ra 5 mục tiêu lớn như sau:

- Một là, nâng cao năng lực sản xuất, chất lượng sản phẩm, hiệu quả và sức cạnh tranh, bảo đảm mức tăng trưởng cao và bền vững; gia tăng giá trị cho cổ đông;
- Hai là, xây dựng hệ thống quản lý một cách toàn diện, phát huy những lợi thế có sẵn và hạn chế các mặt yếu kém còn tồn tại;
- Ba là, xây dựng và phát triển thương hiệu, mở rộng thị trường, đáp ứng nhu cầu trong nước và đẩy mạnh xuất khẩu, khẳng định vị thế của Đại Thiên Lộc trên thương trường Việt Nam và quốc tế;
- Bốn là, xử lý tốt nguồn chất thải trước khi đưa vào hệ thống xử lý chung của Khu công nghiệp, làm giảm thiểu tác động có thể gây ô nhiểm môi trường;
- Ôn định, tạo sự phát triển cho đời sống của Cán bộ công nhân viên và đóng góp cho sự phát triển cộng đồng và xã hội.

# ❖ Chiến lược phát triển trung, dài hạn & mục tiêu phát triển bền vững.

Cùng với sự phát triển kinh tế, nhu cầu sử dụng thép dẹt tại Việt nam và các nước đang phát triển như Asean, Tây Á, Bắc Á, Châu Phi, Nam Mỹ ... gia tăng rất đáng kể. Theo đó triển vọng phát triển ngành thép dẹt, thép lá tráng phủ kim loại (tôn mạ kẽm, mạ hợp kim nhôm kẽm), phủ sơn màu (tôn mạ màu), ống thép, xà gồ thép ... là rất lớn. Cùng với đó, Trung Quốc là nước xuất khẩu lớn mặt hàng thép dẹt tại Châu Á đã bị một số thị trường lớn tại Châu Âu, Châu Mỹ áp dụng các biện pháp phòng vệ thương mại; Do đó, dây là một cơ hội lớn cho mặt hàng thép sản xuất tại Việt nam nói chung và Tôn Đại Thiên Lộc nói riêng vươn ra các thị trường khó tính.

Trong xu hướng phát triển sắp tới, công ty sẽ mở rộng sản xuất mặt hàng thép không ri (Inox) để đáp ứng được nhu cầu và thị hiểu của người tiêu dùng khi chất lượng cuộc sống đã dần được nâng cao.

i

Bên cạnh mục tiêu phát triển sản xuất kinh doanh thì việc đảm bảo an toàn, vệ sinh môi trường cũng được quan tâm và ưu tiên hàng đầu, vì đây là cơ sở nền tảng của sự phát triển bền vững; đảm bảo chất lượng cuộc sống cho xã hội. Song song đó, công tác chăm sóc, quan tâm giúp đỡ những hoàn cảnh khó khăn trong xã hội và tài trợ các hoạt động xã hội cộng đồng cũng là một trong những nhiệm vụ trọng tâm mà doanh nghiệp đặt ra.

#### 5. Các růi ro:

- Vì hệ thống dây chuyền sản xuất nhập khẩu từ nước ngoài nên lượng phụ tùng, thiết bị thay thế phải có dự phòng rất lớn; trong khi đó thời gian nhập khẩu kéo dài, có khi từ 06 – 08 tháng mới về Việt nam.

 Các chính sách hội nhập quốc tế đã khiến cho việc xuất khẩu sang các nước gặp nhiều rào cản thương mại do việc áp dụng các biện pháp phòng vệ thương mại;

gây khó khăn rất lớn trong việc cạnh tranh.

- Giá cả thép nguyên liệu biến động không ngừng khiến doanh nghiệp khó kiểm soát, nguy cơ lỗ về giá.

## II. Tình hình hoạt động trong năm

1. Tình hình hoạt động sản xuất kinh doanh

#### 1.1 Về kinh doanh:

a. Về sản lượng tiêu thụ:

Sản lượng tiêu thụ cả năm đạt 98.633 tấn (giảm 12,9% so với năm 2018). Trong đó: tôn lạnh 39,164 tấn (giảm 12.5%), tôn kẽm 1,457 tấn (giảm 89.9%), tôn màu 46,848 tấn (giảm 29.1%), ống hộp 3,873 tấn (giảm 43.8%).

## b. Về kinh doanh nội địa:

- Doanh thu năm 2019 đạt 1,949 tỷ (giảm 11.1% so với cùng kỳ 2018). Sản lượng bán ra chỉ đạt 91.8% so với kế hoạch. Mặc dù không đạt kế hoạch nhưng kết quả trên cũng cho thấy sự nỗ lực CB-CNV khối kinh doanh khi trong năm qua, thị trường nội địa ngày càng thu hẹp thì rất nhiều nhà máy thép đã sản xuất ra sản phẩm với giá thành rất cạnh tranh.

- Chất lượng hàng hóa đã được cải thiện một cách đáng kể, đây là lợi thế cạnh tranh rất lớn đối với hàng nhập khẩu giá rẻ Trung Quốc. Tuy nhiên, hiện nay chất lượng mặt hàng ống hộp vẫn chưa kiểm soát chặt chẽ nên khách hàng còn khiếu nại

rất nhiều.

- Công tác giải quyết khiếu nại được thực hiện nhanh chóng, kịp thời đã tạo được

niềm tin và sự hải lòng cho khách hàng.

- Về cơ cấu doanh thu: Khu vực nam bộ chiếm 82% (tăng 1%); Miền bắc chiếm 5% (không tăng); Miền Trung – Tây Nguyên chiếm 13% (tăng 2.1%) so với năm 2018.

## c. Về kinh doanh xuất khẩu:

- Doanh thu năm 2019 dạt 2,07 triệu USD (giảm 72,3% so với năm 2019), chỉ đạt 20% kế hoạch ĐHĐCĐ đã đề ra. Có thể thấy, bức tranh xuất khẩu năm 2019 rất

ảm đạm, hầu như thị trường xuất khẩu đã bị chặn từ các phía; Khi các nước mà thị trường xuất khẩu chính trước đây như Indonesia, Thái Lan.. đã bị chặn do hàng rào kỹ thuật thương mại, rồi sự tranh giành thị trường xuất khẩu của các đối thủ cạnh tranh khi chấp nhận giảm giá dưới mức giá vốn để dành thị phần xuất khẩu. Bên cạnh đó, các yếu tố chủ quan có thể kể đến như: Công ty vẫn chưa có chứng chỉ BIS để xuất khẩu sang Ân Độ khiến sản lượng và doanh thu từ thị trường này giảm sút khá mạnh và chất lượng hàng hóa cũng chưa là yếu tố then chốt để khách hàng khó tính lựa chọn ĐTL.

- Về cơ cấu doanh thu: thị trường Đông Nam Á (chiếm 25.73%), Châu Á (chiếm

43,03%), Châu Phi (chiếm 48,26%), Châu Phi (chiếm 8.71%).

## 1.2 Về sản xuất:

Thuận lợi:

- Hầu hết các dây chuyền sản xuất đã được cải tiến, có thay thế một số các thiết bị, công cụ dụng cụ. Do đó, máy móc đã vận hành tương đối ổn định.
- Tỷ lệ hàng loại 2 đã giảm đáng kể. Chất lượng sản phẩm được kiểm soát chặt chẽ.

#### Khó khăn:

- Hệ thống cấu trực thường xuyên bị hỏng nhưng lại không sửa chữa kịp thời khi có sự cố, do đó, dây chuyền phải dừng do phụ thuộc hoàn toàn vào cấu.
- Trong quá trình sản xuất vẫn còn tình trạng máy dừng đột ngột do lỗi điện.
- Chưa đủ định biên nhân sự do nhân sự có sự biến động liên tục.
- Mất cân đối quan hệ cung cầu. Hiện nay, lượng cung đang vượt cầu, khi nhiều nhà máy thép đang tiếp tục mở rộng đầu tư và một số đang đầu tư mới. Thị trường trong nước đang cạnh tranh rất gay gắt trong khi thị trường xuất khẩu hầu như không còn.

## a) Đối với dây chuyền mạ lạnh:

- Mạ lạnh 1: Sản lượng đạt 12.455 tấn (giảm 39,1% so với năm 2018), nhưng loại 1 lai đạt hơn 90% (cao hơn so với năm 2018 là 89,5%).
- Mạ lạnh 2: Sản lượng đạt 65.954 tấn (giảm 31,4% so với cùng kỳ 2018), chỉ đạt 70% kế hoạch đăng ký đầu năm
- Nguyên nhân không đạt:

Về số lượng kế hoạch sản xuất không đáp ứng đủ cho nhu cầu sản xuất, còn về chất lượng không đạt do nguyên nhân đầu vào hàng loại 2 nhiều. Về tình trạng máy móc trong năm 2019 phân xưởng Mạ lạnh dừng máy để thay INTACTER chảo mạ của hai dây chuyền, đồng thời sửa chữa thay thế xích bù đầu ra, lõi tách NH3 của Mạ lạnh 2. Sau khi sửa chữa thay thế dàn máy hoạt động ổn định không bị sự cố đứt xích bù như trước đây và phần điện vẫn xảy ra lỗi trong quá trình sản xuất.

b) Đối với dây chuyển mạ màu:

- Sản lượng 32.355, chỉ đạt 58,8% so với kế hoạch đã đề ra. Tuy nhiên, dây chuyền đã kiểm soát tốt được chất lượng sản phẩm, khi mà tỷ lệ hàng loại 1 đạt được là 95.5% (cao hơn kế hoạch đăng ký là 95%). Chất lượng hàng loại 1 được duy trì, kiểm soát tốt và tăng lên hàng năm.

#### Nguyên nhân không đạt:

- Năm 2019 sản lượng giảm nhiều còn chất lượng tương đương năm 2018 là do năm 2019 kế hoạch sản xuất không nhiều đơn hàng xuất khẩu không có, máy móc thiết bị ổn hơn so với năm 2018. Đồng thời, tốc độ dây chuyền đã hết công suất và ít lỗi hơn về phần điện.
- Dừng máy trong năm chiếm tỉ lệ 61.6 % trong năm chủ yếu là do hết kế hoạch, không có kế hoạch hoặc dừng máy bảo trì.

## c) Đối với dây chuyển cán ống:

- Sản lượng sản xuất 4.086 tấn, chỉ đạt 31,4% kế hoạch đã đăng ký, con số này rất thấp. Thời gian dừng máy rất nhiều do không có kế hoạch sản xuất. Trong tháng 11, 12/2018, công nhân dây chuyền phải phân bố sang các vị trí khác để phụ việc.
- Chất lượng sản phẩm cũng không đạt yêu cầu: loại 1 năm 2019 chỉ đạt 96,47% trong khi tỷ lệ đăng ký là 99%. Nguyên nhân: do tôn nguyên liệu tróc kẽm, tôn cán không đều dày mỏng, độ cứng không ổn định. Xả băng hụt khổ. Ngoài ra, do kế hoạch nhỏ lẻ dẫn đến thay khuôn nhiều ảnh hưởng đáng kể đến chất lượng.
- Nguyên nhân chính dẫn đến sản phẩm thép hộp của DTL chưa được khách hàng tin dùng mặc dù công ty đã đầu tư 04 dàn máy mới: Việc kiểm soát chất lương hàng hóa chưa được chặt chẽ, thiếu nghiêm túc như: kẽm phun đường hàn không đều, máy không in vẫn sản xuất, khi sản xuất nước kéo theo vẫn không loại bỏ cây ướt ra ngoài mà đóng bó luôn gây ố nước, khách hàng khiếu nại rất nhiều.

## ❖ Sản lượng thành phẩm sản xuất năm 2019 so với năm 2018:

Sản phẩm	2018	2019	
• Thép cán nóng (tấn)	104.084	61.925	
<ul> <li>Thép lá cán nguội 06Hi (tấn)</li> </ul>	90.104	90.104	
• Tôn lạnh (tấn)	96.165	51.142	Loại 1: 90%
• Tôn kẽm (tấn)	20.439	12.445	
• Tôn màu (tấn)	50.185	32.355	Loại 1: 95.2%
<ul> <li>Óng thép các loại (tấn)</li> </ul>	6.385	4.086	Loại 1: 96,47%
• Xå băng	14.687	7.071	

# 2. Quảng bá thương hiệu, xúc tiến thương mại

a) Quảng bá thương hiệu

Trong nội bộ

- In Logo, thương hiệu trên tất cả các biểu mẫu như: Phiếu báo giá, phiếu nhập xuất kho, hóa đơn GTGT tự phát hành, giấy giới thiệu, giấy tiêu đề, bao thư, danh thiếp v.v...
- Trang phục công sở: tất cả CBCNV công ty khi đi làm đều mặc đồng phục có thêu logo Đại Thiên Lộc;
  - Bảng hiệu công ty, các chi nhánh.

Ra bên ngòai

- In Brochure, tờ rơi, poster, quảng cáo trên báo, truyền hình trung ương và địa phương.
- Tài trợ một phong trào thể dục thể thao mang tính xã hội hóa như: giải đua xe đạp do Đài PT&TH Bình Dương tổ chức tranh "cúp Tôn Đại Thiên Lộc", tài trợ giải quần vợt do Đài PT&TH tinh Nghệ An, Đài PT&TH tinh Hà Tĩnh tổ chức...
  - Đặt các bảng quảng cáo ngoài trời, bảng hiệu đại lý ...
  - Dán logo các xe của công ty ...
- Tặng phẩm: Bộ bình trà, bình cắm hoa, đồng hồ, áo thun, áo đi mưa ... có in thương hiệu Đại Thiên Lộc
  - b) Xúc tiến thương mại
- Tham gia các chương trình giao thương, triển lãm, hội chợ trong và ngoài nước như: Hội chợ Vietbuild; Hội chợ thương mại quốc tế tại một số nước Đông Nam Á.

## 3. Tổ chức và nhân sự

3.1 Danh sách Ban điều hành (đến ngày 31/12/2019):

STT	Họ và tên	Chức vụ
1	Nguyễn Thanh Nghĩa	Tổng Giám đốc
2	Đoàn Thị Mỹ Hồng	Phó Tổng Giám đốc
3	Lê Ngọc Khang	Q.Kế toán trưởng

# Tóm tắt lý lịch cá nhân của Ban điều hành

- Tổng Giám đốc

- Tong Giam doc	Nguyễn Thanh Nghĩa
Họ và tên	
Số chứng minh nhân dân	022749812
Giới tính	Nam
Ngày tháng năm sinh	27/11/1963
Nơi sinh	Phù Cát, Bình Định
Quốc tịch	Việt Nam
Dân tộc	Kinh
Quê quán	Phù Cát, Bình Định
Địa chỉ thường trú	23/28 dường D2, CX Văn Thánh Bắc, P.25,
	Bình Thạnh, Tp.HCM

Số điện thoại liên lạc	0903723725
Trình độ văn hóa	12/12
Trình độ chuyên môn	Đại học
Quá trình công tác	
Từ 1987 - tháng 03/1992	Công tác tại Công ty Tài chính Tín dụng Seaprodex
Từ 1992 – 1993	Nhân viên Công ty XNK Thủy sản Tp. HCM
Từ 1993 – 2001	Phó Phòng, Trưởng phòng Nhập khẩu Công
	ty XNK Thủy sản Tp.HCM
Từ 2001 – tháng 05/2007	Chủ tịch HĐTV Giám đốc Công ty TNHH
	Đại Thiên Lộc
Từ tháng 06/2007 – nay	Chủ tịch HĐQT, Tổng Giám đốc Công ty
	CP Đại Thiên Lộc
Hành vi vi phạm pháp luật	Không
Số cổ phần sở hữu	29.220.213 cổ phần, chiếm 47,5% VĐL
Số cổ phần của những người có liên	
quan	
Vợ: Nguyễn Thị Bích Liên	7.899.952 cổ phần, chiếm 12,86% VĐL
Con ruột: Nguyễn Thanh Loan	6.244.378 cổ phần, chiếm 10,16% VĐL
Con ruột: Nguyễn Thanh Dung	2.573.990 cổ phần, chiếm 4,19% VĐL
Anh ruột: Nguyễn Quang Quảng	625 cổ phần, chiếm 0,001 % VĐL
Các khoản nợ đối với Công ty	Không
Quyền lợi mâu thuẫn với lợi ích công	Không
ty	

Phó Tổng giám đốc

Họ và tên	Đoàn Thị Mỹ Hồng
Số chứng minh nhân dân	281229407
Giới tính	Nữ
Ngày tháng năm sinh	07/12/1978
Nơi sinh	Bình Định
Quốc tịch	Việt nam
Dân tộc	Kinh
Quê quán	Bình Định
Địa chi thường trú	K88, phường Xuân Bình, TX. Long Khánh, tinh
	Đồng Nai
Số điện thoại liên lạc	0888854557
Trình độ văn hóa	12/12
Trình độ chuyên môn	Trung Cấp Thống Kê _Kế Toán
Quá trình công tác	

Từ 2001 – tháng 06/2007	Nhân viên kế toán Công ty TNHH Thép Đại Thiên
	Lộc
Từ tháng 06/2007 – 2012	Thành viên HĐQT/Phó TGĐ Công ty CP Đại Thiên
Từ tháng 01/2019 đến nay	Lộc
	Phó TGĐ CTCP Đại Thiên Lộc
Hành vi vi phạm pháp luật	Không
Số cổ phần sở hữu	0 cổ phần, chiếm 0,00% vốn điều lệ
Số cổ phần của những người	Không
có liên quan	
Các khoản nợ đối với Công ty	Không
Quyền lợi mâu thuẫn với lợi	Không
ich công ty	

## Q.Kế toán trưởng

Lê Ngọc Khang
285163953
Nam
10/07/1987
Thanh Hoá
Việt Nam
Kinh
Thanh Hóa
P. Phú Mỹ, Tp. thủ Dầu Một, Bình Dương
0914.394.187
12/12
Cử nhân
Nhân Viên Kế Toán Công Ty TNHH
Proceeding
Nhân Viên Kế toán Công ty TNHH MTV
Thép Đại Thiên Lộc
Quyền Kế toán Trưởng công ty cổ phần Đại
Thiên Lộc
Không
0 cổ phần, chiếm 0 % vốn điều lệ
Không
Không
Không

- 3.2 Số lượng cán bộ, nhân viên và chính sách đối với người lao động
  - Tình hình nhân sự
- Nguồn nhân lực: Đến 31/12/2019, tổng số lao động: 411 người, trong đó trình độ Thạc sĩ: 01 người; Đại học, cao đẳng: 134 người; trung cấp, công nhân kỹ thuật: 53 người; lao động phổ thông: 223 người;
  - Thu nhập bình quân: 8.618.000 đồng/tháng/người, tăng 5% so với năm 2018.
- Chế độ, chính sách lao động: Công ty thực hiện đầy đủ các chế độ cho người lao động như: BHXH, BHYT, các chế độ khác theo quy định của Nhà nước. Người lao động được Công ty tổ chức tập huấn về ATLĐ, VSLĐ, được nâng cao kỹ năng quản lý và các kỹ năng khác. Năm 2019, tình hình kinh doanh không thuận lợi so với năm 2018, nhưng BLĐ công ty vẫn xem xét thưởng tết với mức phù hợp cho người lao động. Ngoài ra, công ty còn tổ chức xe để đưa CB-CNV về quê đón tết.
- Đào tạo: Trong năm 2019, Công ty đã tổ chức học lớp ATLĐ, VSLĐ, An toàn hóa chất cho hơn 400 CB-CNV trong toàn Tập đoàn với từng nội dung khác nhau. Ngoài ra, để nâng cao trình độ cho Cán bộ quản lý sản xuất, Công ty đã tổ chức lớp học Quản lý sản xuất cho gần 40 cán bộ các dây chuyền/tổ sản xuất.
- Ngoài ra, để nâng cao trình độ của đội ngũ công nhân khối sản xuất, công ty đã ký hợp đồng liên kết đào tạo với trường Cao đẳng Lilama 2 để đào tạo cho công nhân lao động phổ thông học hệ trung cấp chuyên ngành cơ khí chế tạo. Lớp học này sẽ được tổ chức vào đầu năm 2019.

## 3.3 Các công ty con, công ty liên kết:

- Công ty TNHH Một thành viên Tôn Đại Thiên Lộc

- ·	16.50	* · · · · · · · · · · · · · · · · · · ·	
Chi tiêu	Năm 2018	Năm 2019	
Doanh thu thuần			
Lợi nhuận sau thuế	(9.119.719)	(9.119.719)	
Lợi nhuận phân bổ cho Cty CP ĐTL		- Asset	

- Công ty TNHH Một thành viên Thép Đại Thiên Lộc

Chi tiêu	Năm 2018	Năm 2019
Doanh thu thuần	2.474.631.862.259	2.278.684.160.866
Lợi nhuận sau thuế	27.222.990.966	(63.369.547.020)
Lợi nhuận phân bổ cho Cty CP ĐTL		

#### 4. Tình hình tài chính

#### 4.1 Tình hình tài chính:

Chỉ tiêu	Năm 2018	Năm 2019	% tăng giảm
Tổng giá trị tài sản	2,826,206,814,347	2,793,380,792,933	(1.2)
Doanh thu thuần	3,458,278,906,538	2,513,198,977,493	(27.3)

Lợi nhuận từ hoạt động KD	8,356,188,676	(88,275,419,115)	(1,156.4)
Lợi nhuận khác	(22,441,895,326)	(48,967,880,669)	118.2
Lợi nhuận trước thuế	(14,085,706,650)	(137,243,299,784)	874.3
Lợi nhuận sau thuế	(17,249,184,562)	(140,469,059,611)	714.4
Tỷ lệ lợi nhuận trả cổ tức	-	<b>14</b> 0	

## 4.2 Các chỉ tiêu tài chính chủ yếu

Các chỉ tiêu	Năm 2018	Năm 2019	Ghi chú
1. Chỉ tiêu về khả năng thanh toán	1.20	1.15	
+ Hệ số thanh toán ngắn hạn:	1.20	1.13	
TSLĐ/Nợ ngắn hạn			
+ Hệ số thanh toán nhanh:	0.23	0.17	
TSLÐ - Hàng tồn kho	0.23	0.17	
Nợ ngắn hạn			
2. Chi tiêu về cơ cấu vốn			
+ Hệ số Nợ/Tổng tài sản	0.60	0.65	
+ Hệ số Nợ/Vốn chủ sở hữu	1.50	1.82	
3. Chi tiêu về năng lực hoạt động			
+ Vòng quay hàng tồn kho:	2.12	1.97	
Giá vốn hàng bán			
Hàng tồn kho bình quân	66 MOSS	Ac 15505	
+ Doanh thu thuần/Tổng tài sản	1.22	0.90	
4. Chi tiêu về khả năng sinh lời	No 100-100 1000		
+ Hệ số Lợi nhuận sau thuế/Doanh thu thuần	(0.005)	(0.055)	
+ Hệ số Lợi nhuận sau thuế/Vốn chủ sở hữu			
+ Hệ số Lợi nhuận sau thuế/Tổng tài sản	(0.02)	0.14	- ALL MUSICION
+ Hệ số Lợi nhuận từ hoạt động kinh	(0.01)	0.05	101 5
doanh/Doanh thu thuần	(0.01)	0.05	
	(0.003)	(0.035)	
	(0.003)	(0.055)	

# 5. Cơ cấu cổ đông, thay đổi vốn đầu tư của chủ sở hữu

- 5.1 Cổ phần:
- a. Tổng số cổ phiếu theo từng loại: 61,435,604 cổ phiếu phổ thông
- b. Số lượng cổ phiếu đang lưu hành theo từng loại: 60,630,984 cổ phiếu
- Số lượng cổ phiếu dự trữ, cổ phiếu quỹ theo từng loại (nếu có): 804,620 cổ phiếu
- 5.2 Cơ cấu cổ đông:

<sup>\*</sup> Thông tin về cơ cấu cổ đông theo Danh sách cổ đông đăng ký cuối cùng ngày 18/10/2019

Cổ đông	Số lượng CĐ	Số cổ phần sở hữu	Tỷ lệ(%)
Trong nước	223	60,623,253	99.96
Cá nhân	214	46,939,493	77.41
Tổ chức	9	13,672.642	22.55
Nhà đầu tư CK chuyên nghiệp là các Cty CK	21	11,118	0.02
Nước ngoài	5	7,731	0.02
Cá nhân	4	1,605	0.01
Tổ chức	1	6,126	0.01
Tổng cộng	249	60,630,984	100

\* Thông tin về cổ đông lớn (sở hữu từ 5% vốn điều lệ trở lên, theo danh sách cổ đông đặng ký cuối cùng ngày 18/10/2019)

ST	Họ tên cổ đông	Địa chỉ	Số cổ phần	Tỷ lệ
T			sở hữu	%
1	Nguyễn Thanh Nghĩa	23/28 đường D2, CX Văn	29.220.213	47.5
		Thánh Bắc, P.25, Bình		
		Thạnh, Tp.HCM		
2	Nguyễn Thị Bích Liên	327/47 Sư Vạn Hạnh, P.9,	7.899.952	12.86
	(1 <del>-1</del> 0) (2)	Q.10, Tp.HCM		
3	Nguyễn Thanh Loan	23/28 đường D2, CX Văn	6.244.378	10.16
		Thánh Bắc, P.25, Bình		
		Thạnh, Tp.HCM		
4	Công ty TNHH Sản	số 300/20, Đường ĐT743a,	11.052.389	17.99
	Xuất Thép Tâm Đức	Khu phố Chiêu Liêu, P.Tân		
	Softman Anna Constitution and Constituti	Đông Hiệp, TX Dĩ An,		
		Bình Dương, Việt nam.	A A NEW YORK	
	Tổng cộng		54.416.932	88.58

## 6.Quản lý nguồn vật liệu:

6.1. Quản lý nguồn nguyên vật liệu:

a) Tổng lượng nguyên vật liệu được sử dụng để sản xuất và đóng gói các sản

phẩm và dịch vụ chính của tổ chức trong năm:

<ol> <li>Nguyên liệu chính để sản xuất</li> </ol>	A	61,925,245 kg
<ol> <li>Nguyên liệu để đóng gói sản phẩm</li> </ol>		470,917 kg
The first of the second	+Axit Clohidric (HCL 32%)	2,595,021 kg
a. Nguyên liệu phụ khác:	+Dầu Cán	31,450 kg
500 500 90 500 50	+Dầu thủy Lực	29,434 kg

	+Dầu DO 0.05% + chất tẩy dầu	109,138 kg
20	+Dung môi	119,009 kg
	+Hợp kim nhôm kẽm (nội địa)	1,772,071 kg
	+Kẽm Thỏi	72,011 kg
	+Sơn các loại	686,943 kg

b) Báo cáo tỉ lệ phần trăm nguyên vật liệu được tái chế được sử dụng để sản xuất sản phẩm và dịch vụ chính của tổ chức.

Tỷ lệ phần trăm được sử dụng tái chế làm lõi: 5%

#### 6.2. Tiêu thụ năng lượng:

- a) Năng lượng tiêu thụ trực tiếp và gián tiếp: Điện, Hơi nóng, Khí CNG
- b) Năng lượng tiết kiệm được thông qua các sáng kiến sử dụng năng lượng hiệu quả:

Sử dụng biến tần cho toàn bộ phụ tải có công suất lớn: động cơ 1000kw/8cái, động cơ 1500kw/2cái, động cơ 1500kw/4cái. Năng lượng tiết kiệm được so với định mức: 15%

c) Các báo cáo sáng kiến tiết kiệm năng lượng (cung cấp các sản phẩm và dịch vụ tiết kiệm năng lượng hoặc sử dụng năng lượng tái tạo); báo cáo kết quả của các sáng kiến này: Không có

#### 6.3. Tiêu thụ nước:

- a) Nguồn cung cấp nước và lượng nước sử dụng.
  - Nguồn cung cấp nước: Công ty TNHH MTV Cấp Thoát Nước Môi trường Bình Dương
  - Lượng nước sử dụng: 7.418 m³ (năm 2019).
- b) Tỷ lệ phần trăm và tổng lượng nước tái chế và tái sử dụng: 0%

## 6.4. Tuân thủ pháp luật về bảo vệ môi trường:

- a) Số lần bị xử phạt vi phạm do không tuân thủ luật pháp và các quy định về môi trường: **Không**
- b) Tổng số tiền do bị xử phạt vi phạm do không tuân thủ luật pháp và các quy định về môi trường: Không

# 6.5. Chính sách liên quan đến người lao động

- a) Số lượng lao động, mức lương trung bình đối với người lao động
- Tổng số lao động: 411 người, trong đó trình độ trên đại học, đại học, cao đẳng: 135 người; trung cấp, công nhân kỹ thuật: 53 người; lao động phổ thông: 223 người.
- Thu nhập bình quân: 8.618.000 đồng/tháng/người (tăng 5% so với năm 2018).
- b) Chính sách lao động nhằm đảm bảo sức khỏe, an toàn và phúc lợi của người lao động

- Công ty thực hiện đầy đủ các chế độ cho người lao động như BHXH,
   BHYT,BHTN và các chế độ khác theo quy định của Nhà nước.
- Bên cạnh đó, công ty còn có chế độ thưởng vào các ngày lễ tết như: lương tháng 13 và tiền thưởng A,B,C vào dịp tết nguyên đán; tặng quả cho cán bộ, nhân viên nữ vào ngày 8/3; tặng quả cho con em cán bộ, nhân viên vào ngày lễ thiếu nhi; hỗ trợ cán bộ, nhân viên có hòan cảnh khó khăn, gặp tai nạn lao động hoặc gia đình có hiếu hì; Người lao động được Công ty tổ chức tập huấn về ATLĐ, VSLĐ, được nâng cao kỹ năng quản lý và các kỹ năng khác. Năm 2019, tình hình kinh doanh không thuận lợi so với năm 2017, nhưng BLĐ công ty vẫn xem xét thưởng tết với mức phù hợp cho người lao động. Ngoài ra, công ty còn tổ chức xe để đưa CB-CNV về quê đón tết.

## c) Hoạt động đào tạo người lao động

- Trong năm 2019, Công ty đã tổ chức học lớp ATLĐ, VSLĐ, An toàn hóa chất cho hơn 400 CB-CNV trong toàn Tập đoàn với từng nội dung khác nhau. Ngoài ra, để nâng cao trình độ cho Cán bộ quản lý sản xuất, Công ty đã tổ chức lớp học Quản lý sản xuất cho gần 40 cán bộ các dây chuyền/tổ sản xuất.
- Ngoài ra, để nâng cao trình độ của đội ngũ công nhân khối sản xuất, công ty đã ký hợp đồng liên kết đào tạo với trường Cao đẳng Lilama 2 để đào tạo cho công nhân lao động phổ thông học hệ trung cấp chuyên ngành cơ khí chế tạo. Lớp học này sẽ được tổ chức vào năm 2020.

# 6.6. Báo cáo liên quan đến trách nhiệm đối với cộng đồng địa phương.

a. Công tác xã hội, từ thiện:

Mặc dù kết quả sản xuất kinh doanh không đạt kế hoạch đề ra nhưng Ban lãnh đạo Công ty vẫn luôn quan tâm và thực hiện thường xuyên và xuyên suốt công tác từ thiện xã hội trên cả nước trong năm 2019 với số tiền gần 1,2 tỷ đồng như: Ủng hộ chăm lo gia đình chính sách, gia đình có hoàn cảnh khó khăn; Hỗ trợ cho học sinh THPT của tinh có hoàn cảnh khó khăn số tiền; Ủng hộ 02 căn nhà tình nghĩa; Tài trợ Quỹ học bồng "DTL-Thắp sáng ước mơ sinh viên Bình Dương" với số tiền hằng năm là 100 triệu đồng, thăm và tặng quả các gia đình chính sách, gia đình Thương binh Liệt sĩ, người có công với cách mạng, hỗ trợ máy lóc nước cho trường THCS Nhơn Châu, Bình Định...; Tuy số tiền từ thiện xã hội không phải quá lớn nhưng điều đó thể hiện trách nhiệm với cộng đồng xã hội của tập thể CB-CNV Tập đoàn Tôn ĐTL.

b. Tài trợ các hoạt động xã hội, cộng đồng

Truyền hình Bình Dương tranh cúp Tôn Đại Thiên Lộc, số tiền tài trợ 01 tỷ đồng. Ngoài ra, công ty còn là nhà Tài trợ Kim Cương cho giải quần vợt Cúp Truyền hình Hà Tĩnh với chủ đề "Vì học sinh nghèo vượt khó". Cả 02 giải đấu mà công ty tài trợ ngoài việc cổ vũ cho phong trào thể dục – thể thao trong cả nước mà qua đó còn thể hiện công tác xã hội hóa khi qua các giải đấu đều thực hiện việc hỗ trợ trao tặng những phần quả giúp đỡ cho các em học sinh có hoàn cảnh khó khăn nhưng biết nỗ lực vươn lên trong cuộc sống.

Một số hình ảnh hoạt động, xã hội từ thiện của các tổ chức đoàn thể trong công ty



Tài trợ giải đua xe đạp Truyền hình Bình Dương "cúp Tôn Đại Thiên Lộc"



Tặng xe đạp và gạo cho các học sinh nghèotại các địa phương đoàn đua đi qua



Tài trợ Giải quần vợt cúp Truyền hình Hà Tĩnh với chủ đề "Vì học sinh nghèo vượt khó" số tiền 300 triệu đồng



Ban lãnh đạo Công ty trao quà cho hộ nghèo trong chương trình "San sẻ yêu thương" của đài PT-TH Bình Dương





Tặng xe đạp và gạo cho các học sinh nghèotại các địa phương đoàn đua đi qua

# III. Báo cáo và đánh giá của Ban Giám đốc

1. Đánh giá kết quả hoạt động sản xuất kinh doanh

a) Kết quả SXKD năm 2019:

Chỉ tiêu	2018	2019	Kế hoạch 2019
- Doanh thu:	3,458 tỷ đồng	2,513 tỷ đồng	3,200 tỷ đồng
Trong đó xuất khẩu	7.46 triệu USD	2.07 triệu USD	10 triệu USD
- Lợi nhuận sau thuế:	(17.2) tỷ đồng	(140.4) tỷ đồng	38 tỷ đồng

So với kế hoạch doanh thu, lợi nhuận do ĐHĐCĐ năm 2019 đã đề ra thì kết quả cho thấy:

+ Doanh thu chỉ đạt 78,5%. Trong đó, doanh thu xuất khẩu đã suy giảm một cách khá trầm trọng, chi đạt 20,7% so với kế hoạch và giảm gần 72,3% so với năm 2018. Nguyên nhân sâu sa là do một số thị trường xuất khẩu truyền thống, nhất là các quốc gia trong khu vực ĐNÁ đã áp dụng các biện pháp phòng vệ thương mại, làm cản trở hoạt động xuất khẩu của doanh nghiệp. Còn thị trường nội địa hầu như bị chững lại do việc xuất khẩu bị ngăn lại, các doanh nghiệp sản xuất đều tập trung "đánh" vào thị trường trong nước.

+ Về lợi nhuận năm 2019: Lỗ gần 141 tỷ đồng và không đạt kế hoạch lợi nhuận 2019 đã đề ra. Nguyên nhân chính có thể kể đến là do giá thép giảm một cách trầm

trọng, việc giảm này kéo dài từ quý IV/2018.

Và, Nguyên nhân ảnh hưởng đến kế hoạch lợi nhuận của năm

Năm 2019 là năm đánh dấu sự tiếp tục sụt giảm về lợi nhuận. Sự giảm sâu về lợi nhuận (lỗ) xuất phát từ nhiều nguyên nhân. Cụ thể:

- Giá thép nguyên liệu vẫn duy trì đà giảm từ quý IV/2018 đến cả năm 2019, mặc dù có thời điểm giá có điều chính tăng nhưng vẫn không đáng kể. Lượng hàng tồn kho tăng khá cao, sự chênh lệch về giá nhập và giá bán đã ảnh hưởng lớn đến lợi nhuận của công ty, lỗ ngay từ giá nguyên liệu.

- Một số nước xuất khẩu chính trong khu vực ĐNÁ và một số thị trường vừa mới tìm kiếm, xuất khẩu được cũng đã tiến hành áp dụng các biện pháp phòng vệ thương mại. Do đó, doanh thu xuất khẩu đã giảm sút trầm trọng, gây ảnh hưởng đến tổng doanh thu của Công ty.

Chất lượng sản phẩm chưa được kiểm soát chặt chẽ và ổn định như kỳ vọng,
 tình trạng khách hàng khiếu nại vẫn còn diễn ra nên đã ảnh hưởng phần nào đến uy tín,

thương hiệu của doanh nghiệp.

b) Những tiến bộ Công ty đã đạt được

Dây chuyền thép lá cán nguội hiện nay công ty sử dụng là công nghệ đảo chiều, vì vậy, sau khi cán sẽ phải cắt bỏ đi phần đầu và cuối cuộn mỗi bên khoảng 10 mét. Do đó, để khắc phục được "hạn chế" này, Công ty đã đưa ra phương án và mua sắm thiết bị máy móc để thực hiện việc hàn đầu cuối cuộn. Như vậy, việc hàn đầu cuối cuộn này giúp giảm việc cắt bỏ tôn phế liệu. Và hằng năm, công ty tiết kiệm chi phí khoản từ 2-3 tỷ đồng.

## 2. Tình hình tài sản và nợ phải trả:

- Nguồn vốn vay năm nay giảm 4.5% so với năm trước nguyên nhân là do sản xuất Năm 2019 có giảm hơn nên chi phí vay mua nguyên vật liệu giảm nhiều.
- Tình hình tài sản năm 2019 giảm 1.2% so với năm 2018 (Tài sản ngắn hạn tăng 2.1%, tài sản dài hạn giảm 9%.) vốn chủ sở hữa giảm 12 %.
- Trong năm do giá Tôn, thép trong nước biến động mạnh ,nhu cầu tiêu thụ giảm, cạnh tranh của các doanh nghiệp cùng ngành nghề làm cho tình hình kinh doanh của doanh nghiệp gặp rất nhiều khó khăn. Ngoài ra, trong kỳ công ty trích thêm một khoản dự phòng hàng tồn kho làm cho tổng tài sản và nguồn vốn trong năm giảm hơn so với năm trước.

# 3. Những cải tiến về cơ cấu tổ chức, chính sách, quản lý

- Củng cố bộ máy tổ chức, điều hành công ty.
- Tái cấu trúc công ty cho phù hợp với đà phát triển ngày càng lớn. Trong năm, công ty đã tiến hành hợp nhất bộ phận Kho vật tư, kho hàng hóa, Phòng Kế hoạch, thống kê thành một phòng ban duy nhất để tiện cho việc quản lý điều hành và phân phối công việc. Đồng thời, cũng để giảm số lượng nhân sự nhưng công việc đạt hiệu quả cao hơn.
- Tiếp tục xây dựng và hoàn thiện các quy chế quản lý các hoạt động của công ty, xây dựng quy trình nghiệp vụ, hệ thống báo cáo và thông tin quản lý.
- Tin học hóa hệ thống quản lý; ứng dụng phần mềm quản lý nguồn lực của doanh nghiệp (ERP) để chuẩn hóa quy trình quản lý, khai thác sử dụng có hiệu quả mọi nguồn lực của công ty.
- Kiểm tra thường xuyên, có chế độ bảo trì đối với các dây chuyền đang vận hành, sửa chữa, thay thế máy móc thiết bị cũ có công nghệ lạc hậu, chất lượng thấp bằng thiết bị chất lượng cao từ EU & Nhật.
- Tuyển dụng nhiều cán bộ kỹ thuật có trình độ, có kinh nghiệm để tiếp nhận chuyển giao từ phía nước ngoài, vận hành và kiểm soát tốt các dây chuyền sản xuất;
- Cải thiện môi trường làm việc, chế độ đãi ngộ để thu hút nguồn nhân lực trình độ cao, đóng góp tích cực cho Công ty.
- Tăng cường công tác kiểm soát chi phí sản xuất, lưu thông để giảm giá thành sản phẩm, đầu tư ... đồng thời coi trọng chất lượng sản phẩm nhằm nâng cao năng lực cạnh tranh.

## 4. Kế hoạch phát triển trong tương lai

Năm 2020, kinh tế thế giới đang tiềm ẩn những bất trắc không lường, khi đại dịch Covid – 19 diễn ra với hơn 03 triệu người nhiễm bệnh và hơn 200 nghìn người chết. Cả thế giới đang oàn mình chống dịch nên việc tập trung phát triển kinh tế đang là một bài toán hóc búa chưa có lời giải khi dịch bệnh vẫn chưa có đầu hiệu chấm dứt. Có thể đánh giá một số điểm thuận lợi và khó khăn trong năm 2020 như sau:

1. Thuận lợi

- Nhờ sự đồng lòng của tập thể CB-CNV công ty trong tình hình dịch bệnh khi Hội đồng quản trị vẫn duy trì được việc làm cho người lao động, ổn định thu nhập để giữ chân người lao động khi dịch bệnh chấm dứt.
- Công ty sẽ chú trọng quảng bá thương hiệu trực tiếp đến các xưởng, đại lý, hỗ trợ về giá cho người dân sau dịch để chiếm lĩnh được thị trường nội địa.
- Hàng nhập khẩu giá rẻ đã không còn được người tiêu dùng tin tưởng lựa chọn. Do đó, hàng sản xuất trong nước sẽ có thêm chỗ đứng khi hàng nhập khẩu không còn khả năng cạnh tranh.

#### 2. Khó khăn

- Thị trường tôn mạ trong nước đang có sự cạnh tranh rất gay gắt, do một số nhà máy mới đầu tư thêm các dây chuyển sản xuất đã ra sản phẩm với giá cả và chất lượng rất cạnh tranh.
- Đa số các khách hàng đều có nhu cầu hạn mức dư nợ nhưng hiện nay công ty không thể đáp ứng được hầu hết do nguồn vốn chủ sở hữu còn hạn chế. Điều này đã ảnh hưởng phần nào đến kế hoạch, chiến lược kinh doanh của công ty.
- Việc kiểm soát chất lượng vẫn chưa đạt yêu cầu, chưa bắt triệt để lỗi sản phẩm, khách hàng vẫn còn khiếu nại gây ảnh hưởng đến uy tín công ty. Và việc mất thị trường xuất khẩu tiềm năng vẫn đang là thách thức lớn khi chất lượng hiện nay vẫn chưa thực sự ổn định.
- Nhân sự có trình độ, kinh nghiệm quản lý trong sản xuất hiện nay vẫn còn thiếu, chưa đáp ứng đầy đủ yêu cầu tại các dây chuyền. Do đó, ảnh hưởng ít nhiều đến việc xử lý khi có sự cố xảy ra.

## IV. Đánh giá của Hội đồng quản trị về hoạt động của Công ty

- 1. Đánh giá của Hội đồng Quản trị về các mặt hoạt động:
- Năm 2019 là năm đánh dấu sự nỗ lực của Ban lãnh đạo Công ty giúp vực doanh nghiệp qua được các thử thách của thị trường. Doanh thu chỉ đạt 2,513 tỷ (giảm mạnh so với năm 2018) và không đạt kế hoạch mà Nghị quyết ĐHĐCĐ 2019 đã đề ra.
- Tổng sản lượng sản phẩm đạt 303.180 tấn, giảm 22,8% so với cùng kỳ 2018. Tuy sản lượng có giảm nhưng chất lượng hàng loại 1 đạt tỷ lệ cao hơn năm 2018. Đó là tín hiệu đáng mừng vì hàng hóa đã được kiểm soát chặt chẽ, sẽ đáp ứng được các yêu cầu khắt khe của khách hàng;
- Thị trường xuất khẩu đang dần bị thu hẹp do các nước là thị trường xuất khẩu truyền thống của công ty đã tiến hành áp dụng các biện pháp phòng vệ thương mại, do đó kìm hãm việc xuất khẩu của các công ty thép Việt nam trong đó có Tôn Đại Thiên Lộc.
- Theo đó, trong năm 2019, công ty đã dành một phần ngân sách (có giảm hơn so với năm 2018) cho công tác từ thiện xã hội và tài trợ các chương trình xã hội hóa và thực hiện công tác quảng bá thương hiệu sản phẩm nhằm cho người tiêu dùng ngày càng biết đến thương hiệu Tôn Đại Thiên Lộc.

- Bên cạnh đó, Tôn nhập khẩu đã dần mất niềm tin của người tiệu dùng trong nước do chất lượng thấp và đây là điều kiện thuận lợi cho doanh nghiệp sản xuất trong nước.
  - 2. Đánh giá của Hội đồng quản trị về hoạt động của Ban Giám đốc công ty
- Trong năm 2019, Ban Giám đốc công ty luôn đồng hành và tổ chức thực hiện các quyết định của Hội đồng Quản trị. Đưa ra được những kế hoạch cụ thể trong việc tổ chức kinh doanh, chăm sóc khách hàng, tìm hiểu và đánh giá khả năng tiềm lực tài chính của từng khách hàng để có những chính sách đặc biệt. Đồng thời, luôn theo dõi sát sao công tác sản xuất nhằm chấn chính kịp thời, giúp chất lượng sản phẩm tăng lên một cách đáng kể. Tỷ lệ hàng loại 2, phế phẩm đã giảm rất nhiều. Nhờ đó, sản phẩm đã được người tiêu dùng đánh giá cao và tin dùng. Qua đó đã giúp tăng doanh thu bán hàng cao hơn so với các năm trước.
- Đồng thời, công tác thị trường, quảng bá thương hiệu đã được quan tâm đầu tư trong một thời kỳ cạnh tranh khốc liệt như hiện nay.
  - 3. Các kế hoạch, định hướng của Hội đồng quản trị
- Tái cơ cấu lại nguồn vốn, tập trung vào sản xuất kinh doanh. Đối với thị trường trong nước, chú trọng vào việc đưa hàng hóa đến trực tiếp các cửa hàng, đại lý; Đẩy mạnh việc xuất khẩu sang một số thị trường mới, tiềm năng, không phụ thuộc vào yếu tố thương mại như trước đây;
- Triển khai một số chương trình quảng cáo, tổ chức sự kiện nhằm quảng bá hình ảnh sản phẩm, thương hiệu cũng như chất lượng tôn Đại Thiên Lộc cho nhiều người dân biết đến, giúp công ty tiếp cận gần hơn nữa với người tiêu dùng.

## V. Quản trị công ty

1. Hội đồng quản trị:

Tóm tắt lý lịch cá nhân của thành viên HĐQT

 Ông Nguyễn Thanh Nghĩa: Chủ tịch HĐQT kiêm Tổng Giám đốc (Xem lý lịch cá nhân Tổng Giám đốc)

Địa chỉ thường trú	327/47 Str Van Hanh, P.9, Q.10, Tp.HCM
Quê quán	Nam Định
Dân tộc	Kinh
Quốc tịch	Việt Nam
Nơi sinh	Nam Định
Ngày tháng năm sinh	08/06/1964
Giới tính	Nữ
Số chứng minh nhân dân	020723726
Họ và tên	Nguyễn Thị Bích Liên
2 Phó Chủ tịch HĐQT	7028

Số điện thoại liên lạc	0903389175
Trình độ văn hóa	12/12
Trình độ chuyên môn	Kinh doanh
Quá trình công tác	
Từ 1984 – 1988	làm việc tại Phân Viện Khoa học Kỹ thuật
	thuộc UBKHKT (số 49 Nguyễn Thị Minh
	Khai, Q.1, TP HCM)
Từ 1989 – 1999	Nội trợ
Tir 2000 – 2005	Giám đốc Công ty TNHH SX TM Thép
	Thiên Lộc
Tìr 2006 – tháng 4/2011	Thành viên HĐQT, Phó TGĐ Công ty CP
	Đại Thiên Lộc
Từ tháng 4/2011 đến nay	Thành viên HĐQT Công ty CP Đại Thiên
	Lộc
Hành vi vi phạm pháp luật	Không
Số cổ phần sở hữu	7,899,952 cổ phần, chiếm 12.86% VĐL
Số cổ phần của những người có liên	
quan	
Chồng: Nguyễn Thanh Nghĩa	29.220.213 cổ phần, chiếm 47.5% VĐL
Con ruột: Nguyễn Thanh Loan	6,244,378 cổ phần, chiếm 10.16 % VĐL
Con ruột: Nguyễn Thanh Dung	2,573,990 cổ phần, chiếm 4.19 % VĐL
2005 CO 1 100 CO	
Các khoản nợ đối với Công ty	Không
Quyền lợi mâu thuẫn với lợi ích công ty	Không

điều hành
Trương Mạnh Lân
215027009
Nam
25/04/1987
Tam Quan Nam, Hoài Nhơn, Bình Định
Việt Nam
Kinh
Bình Định
Tam Quan Nam, Hoài Nhơn, Bình Định
0888854559
12/12
Cử nhân
Phó Giám đốc sản xuất

Hành vì vi phạm pháp luật	Không
Số cổ phần sở hữu	0 cổ phần, chiếm 0 % VĐL
Số cổ phần của những người có liên	Không
quan	
Các khoản nợ đổi với Công ty	Không
Quyền lợi mâu thuẫn với lợi ích công ty	Không

#### Hoạt động của HĐQT năm 2019

Thành viên và cơ cấu của HĐQT

- HĐQT nhiệm kỳ 2015-2020 tính đến thời điểm tháng 12/2019 gồm 3 người: ông Nguyễn Thanh Nghĩa, Chủ tịch HĐQT; Bà Nguyễn Thị Bích Liên, Phó Chủ tịch HĐQT và Ông Trương Mạnh Lân, thành viên.
  - Trong đó thành viên độc lập không điều hành: Ông Trương Mạnh Lân.
  - Trong năm 2019, HĐQT đã tổ chức 11 cuộc họp với một số nội dung như sau:

Stt	Số Nghị quyết/ Quyết	Ngày	Nội dung
	định		
1	NQ 01/2019/NQ- HĐQT	16/01/2019	V/v Bổ nhiệm Phó Tổng giám đốc CTCP Đại Thiên Lộc
2	NQ 02/2019/NQ- HĐQT	24/04/2019	V/v Chốt danh sách cổ đông tổ chức Đại hội đồng cổ đông thường niên năm 2019
3	NQ 03/2019/NQ- HĐQT	03/07/2019	V/v Bổ nhiệm Tổng giám đốc và thay đổi người đại diện theo pháp luật
4	NQ 03A/2019/NQ- HĐQT	22/07/2019	V/v Lựa chọn Công ty kiểm toán năm 2019
5	NQ 04/2019/NQ- HĐQT	26/07/2019	V/v Chuyển nhượng quyền sử dụng đất tại Vị Thanh
6	NQ 05/2019/NQ- HĐQT	25/09/2019	V/v Lấy ý kiến cổ đông bằng văn bản
7	NQ 05A/2019/NQ- HĐQT	07/11/2019	V/v Vay vốn, bảo lãnh, mở thư tín dụng, chiết khấu và đảm bảo cấp tín dụng cho CTCP Đại Thiên Lộc tại Vietinbank
8	NQ 06/2019/NQ- HĐQT	08/11/2019	V/v Vay vốn, bảo lãnh, mở thư tín dụng, chiết khấu và đảm bảo cấp tín dụng cho Công ty TNHH MTV Thép Đại Thiên Lộc tại Vietinbank.
9	NQ 07/2019/NQ- HĐQT	16/11/2019	V/v Thành lập Ban kiểm phiếu V.v Hủy niêm yết tự nguyện tại Sàn giao dịch Chứng khoán
10	NQ 07A/2019/NQ- HĐQT	05/12/2019	V/v Miễn nhiệm chức vụ thành viên HĐQT của ông Huỳnh Ngọc Mẫn
11	NQ 08/2019/NQ- HĐQT	31/12/2019	V/v Bầu bổ sung thành viên HĐQT

#### Hoạt động của HĐQT

- Giám sát, chỉ đạo Tổng giám đốc và người quản lý khác trong điều hành công việc kinh doanh hằng ngày của công ty;
  - Tổ chức thành công ĐHĐCĐ thường niên 2019 vào ngày 31/05/2019.
- Trong năm 2019, thực hiện Nghị quyết của Đại hội đồng cổ đông, Hội đồng Quản trị đã triển khai một số công việc như sau:

Phân phối lợi nhuận

- Đã trích lập các quỹ khen thưởng, phúc lợi, đầu tư phát triển, thù lao cho HĐQT, BKS.

Công tác quan hệ nhà đầu tư

- Bên cạnh các hoạt động SXKD, công ty cũng thực hiện tốt chế độ báo cáo, công bố thông tin cho cơ quan chức năng và nhà đầu tư theo luật định .
- Các thông tin của công ty đều được công bố đầy đủ tại website của công ty và trên các phương tiện thông tin đại chúng ...
- 2. Ban Kiểm toán nội bộ:
- a) Thành viên và cơ cấu:

## Tóm tắt lý lịch cá nhân

Đoàn Thị Bích Thúy
271688781
Nữ
11/05/1985
Đồng Nai
Việt Nam
Kinh
Bình Định
Thọ Trung, Xuân Thọ, Xuân Lộc, Đồng
Nai
0914394290
12/12
Cao đẳng Kế toán
công tác tại Công ty TNHH Thép Đại
Thiên Lộc
công tác tại Công ty Cổ Phần Đại Thiên
Lộc
Không
30 cổ phần, chiếm 0,001% VĐL
Không

Các khoản nợ đối với Công ty	Không
Quyền lợi mâu thuẫn với lợi ích công ty	Không

2. Thành viên Ban Kiểm toán nội bộ	•
Họ và tên	Nguyễn Văn Chương
Số chứng minh nhân dân	215163193
Giới tính	Nam
Ngày tháng năm sinh	25/08/1991
Noi sinh	Bình Định
Quốc tịch	Việt Nam
Dân tộc	Kinh
Quê quán	Bình Định
Địa chi thường trú	Cát Thành, Phù Cát, Bình Định
Số điện thoại liên lạc	0914394295
Trình độ văn hóa	12/12
Trình độ chuyên môn	Đại học (Cử nhân Kế Toán)
Quá trình công tác	
Từ năm 02/2013 - 08/2015	Nhân viên kế toán tại Công ty TNHH
	MTV Thép Đại Thiên Lộc
Từ 08/2015 – 12/2019	Nhân viên kế toán tại Công ty Cơ khí và
	Xây Dựng DTL
Từ 01/2020 – đến nay	Làm việc tại CTCP Đại Thiên Lộc
Hành vi vi phạm pháp luật	Không
Số cổ phần sở hữu	0 cổ phần
Số cổ phần của những người có liên	Không
quan	
Các khoản nợ đối với Công ty	Không
Quyền lợi mâu thuẫn với lợi ích công ty	

Dia citi intong ir ti	Torr Kr Didingdor A, P.BinnChuan,
Địa chỉ thường trú	48/7 KP BìnhQuới A, P.BìnhChuẩn,
Quê quán	Hải Phòng
Dân tộc	Kinh
Quốc tịch	Việt Nam
Nơi sinh	Hải Phòng
Ngày tháng năm sinh	22/10/1979
Giới tính	Nữ
Số chứng minh nhân dân	2280919923
Họ và tên	Lê Thị Thu Dung
3. Thành viên Ban Kiểm toán nội	

	Thuận An, BìnhDương
Số điện thoại liên lạc	
Trình độ văn hóa	12/12
Trình độ chuyên môn	Cao đẳng kế toán
Quá trình công tác	
Từ 08/2017 đến nay	Nhân viên Kế toán CTCP Đại Thiên Lộc
Hành vi vi phạm pháp luật	Không
Số cổ phần sở hữu	Không
Số cổ phần của những người có liên quan	Không
Các khoản nợ đối với Công ty	Không
Quyền lợi mâu thuẫn với lợi ích công ty	Không

b) Hoạt động của Ban kiểm toán nội bộ:

Trong năm 2019, Ban kiểm toán nội bộ đã tổ chức họp định kỳ. Nội dung các cuộc họp trong năm nhằm:

- Xem xét tính phù hợp của các Nghị quyết, Quyết định được ban hành bởi Hội đồng Quản trị (HĐQT), Ban Điều hành nhằm định hướng cho công tác quản lý, điều hành trong năm 2019;
- Ghi nhận lại những vấn đề đã, chưa thực hiện được trong quý; Từ đó, có kiến nghị, đề xuất lên HĐQT và Ban Điều hành. Đồng thời, đưa ra các nội dung và kế hoạch cần triển khai trong quý tiếp theo;
- Kiểm tra, đóng góp ý kiến đối với việc ban hành các quy chế, quy định nội bộ của các phòng ban mà có nội dung không phù hợp hoặc trái với các quy định của pháp luật, điều lệ công ty;
- 3. Các giao dịch, thù lao và các khoản lợi ích của Hội đồng quản trị, Ban giám đốc và Ban kiểm soát
- a) Thù lao, các khoản lợi ích khác và chi phí chi tiết cho từng thành viên HĐQT,
   Ban Kiểm soát: Không
  - b) Giao dịch cổ phiếu của cổ đông nội bộ: (giao dịch phát sinh trong năm 2019)
- c) Hợp đồng hoặc giao dịch với cổ đông nội bộ: Trong năm 2019, không phát sinh các hợp đồng hoặc giao dịch mới với cổ đông nội bộ.
  - d) Việc thực hiện các quy định về quản trị công ty:
  - Thiếu các tiểu ban để hỗ trợ hoạt động cho Hội đồng quản trị. Hiện nay, do nguồn nhân lực có trình độ quản trị và khả năng giúp việc cho HĐQT còn tương đối thiếu do đó chưa thể thành lập được các tiểu ban để giúp việc cho HĐQT; Vì vậy, công tác quản trị tập trung hầu hết vào Hội đồng quản trị và trong tương lai, công ty sẽ thực hiện việc tái cấu trúc về tổ chức, về nhân sự và tiến tới thiết lập các tiểu ban hỗ trợ cho HĐQT một số hoạt động.

#### VI. Báo cáo tài chính

- 1. Ý kiến kiểm toán:
- 2. Báo cáo tài chính được kiểm toán:

XÁC NHẬN CỦA ĐẠI DIỆN THEO PHÁP LUẬT CỦA CÔNG TY

00301282Fong giám đốc

CÔNG TY CỔ PHẨN J**ẠI THIỀN** L

Mguyễn Thanh Mghĩa

Báo cáo tài chính hợp nhất

Cho năm tài chính kết thúc ngày 31 tháng 12 năm 2019



## MỤC LỤC

	Trang
Thông tin chung	1 - 2
Báo cáo của Ban Tổng Giám đốc	3
Báo cáo kiểm toán độc lập	4 - 5
Bảng cân đối kế toán hợp nhất	6 - 7
Báo cáo kết quả hoạt động kinh doanh hợp nhất	8
Báo cáo lưu chuyển tiền tệ hợp nhất	9 - 10
Thuyết minh báo cáo tài chính hợp nhất	11 - 37

THÔNG TIN CHUNG

#### **CÔNG TY**

Công ty Cổ phần Đại Thiên Lộc ("Công ty") là một công ty cổ phần được thành lập theo Luật Doanh Nghiệp của Việt Nam theo Giấy Chứng nhận Đăng ký Doanh nghiệp ("GCNĐKDN") số 4602000250, do Sở Kế hoạch và Đầu tư tỉnh Bình Dương cấp ngày 12 tháng 4 năm 2007 và theo các GCNĐKDN điều chỉnh sau đó.

Cổ phiếu của Công ty được niêm yết tại Sở Giao dịch Chứng khoán Thành phố Hồ Chí Minh ("SGDCKHCM") với mã DTL theo Giấy phép Niêm yết do SGDCKHCM cấp ngày 28 tháng 5 năm 2010.

Hoạt động chủ yếu của Công ty là sản xuất thép lá cán nguội, thép lá mạ kẽm, mạ hợp kim nhômkẽm, mạ màu, ống thép, xà gồ thép và kinh doanh thép cán nóng, thép tấm, thép hình, thép xây dựng.

Công ty có trụ sở chính tại Lô CN 8, đường CN 5, KCN Sóng Thần III, Phường Phú Tân, Thành phố Thủ Dầu Một, Tỉnh Bình Dương, Việt Nam

Công ty có bốn (4) chi nhánh:

- Chi nhánh Long Mỹ tại địa chỉ Số 79A, Trần Hưng Đạo, Khu Vực Bình Thạnh B, Phường Bình Thạnh, TX. Long Mỹ, Tỉnh Hậu Giang, Việt Nam
- Chi nhánh Vị Thanh tại địa chỉ 295, Trần Hưng Đạo, Phường 5, TP. Vị Thanh, Tỉnh Hậu Giang, Việt Nam.
- Chi nhánh Bà Rịa tại địa chỉ 19 Cách Mạng Tháng Tám, Phường Long Hương, Thành phố Bà Rịa, Tỉnh Bà Rịa Vũng Tàu, Việt Nam
- Chi nhánh Đà Nẵng tại địa chỉ Thông Giáng Nam 2, Xã Hòa Phước, Huyện Hòa Vang, Thành phố Đà Nẵng, Việt Nam.

#### HỘI ĐỒNG QUẨN TRỊ

Các thành viên Hội đồng quản trị trong năm và vào ngày lập báo cáo này như sau:

Ông Nguyễn Thanh Nghĩa Bà Nguyễn Thị Bích Liên Chủ tịch Thành viên

#### BAN KIÈM SOÁT

Các thành viên Ban kiểm soát trong năm và vào ngày lập báo cáo này như sau:

Bà Đoàn Thị Bích Thủy Bà Lê Thị Thu Dung Trưởng Ban Thành viên

#### BAN TỔNG GIÁM ĐỐC

Các thành viên Ban Tổng Giám đốc Công ty trong năm và vào ngày lập báo cáo này như sau:

Ông Nguyễn Thanh Nghĩa Bà Nguyễn Thanh Loan Bà Đoàn Thị Mỹ Hồng Bà Lâm Thị Kim Phượng Tổng Giám đốc Tổng Giám đốc Phó Tổng Giám đốc Phó Tổng Giám đốc bổ nhiệm ngày 3 tháng 7 năm 2019 miễn nhiệm ngày 3 tháng 7 năm 2019 bổ nhiệm ngày 16 tháng 1 năm 2019 miễn nhiệm ngày 16 tháng 1 năm 2019

THÔNG TIN CHUNG (tiếp theo)

#### NGƯỜI ĐẠI DIỆN THEO PHÁP LUẬT

Người đại diện theo pháp luật của Công ty trong năm và vào ngày lập báo cáo này là Ông Nguyễn Thanh Nghĩa.

Bà Đoàn Thị Mỹ Hồng được Hội đồng Quản trị ủy quyền ký báo cáo tài chính kèm theo cho năm tài chính kết thúc ngày 31 tháng 12 năm 2019 theo Giấy Ủy quyền số 01/2019/DTL-NQHĐQT ngày 16 tháng 1 năm 2019.

#### KIÉM TOÁN VIÊN

Công ty Trách nhiệm Hữu hạn Ernst & Young Việt Nam là công ty kiểm toán cho Công ty.

BÁO CÁO CỦA BAN TỔNG GIÁM ĐỐC

Ban Tổng Giám đốc Công ty Cổ phần Đại Thiên Lộc ("Công ty") hân hạnh trình bày báo cáo này và báo cáo tài chính hợp nhất của Công ty và các công ty con ("Nhóm Công ty") cho năm tài chính kết thúc ngày 31 tháng 12 năm 2019.

## TRÁCH NHIỆM CỦA BAN TÔNG GIÁM ĐỐC ĐỐI VỚI BÁO CÁO TÀI CHÍNH HỢP NHẤT

Ban Tổng Giám đốc chịu trách nhiệm đảm bảo báo cáo tài chính hợp nhất cho từng năm tài chính phản ánh trung thực và hợp lý tình hình tài chính hợp nhất, kết quả hoạt động kinh doanh hợp nhất và tình hình lưu chuyển tiền tệ hợp nhất của Nhóm Công ty trong năm. Trong quá trình lập báo cáo tài chính hợp nhất này, Ban Tổng Giám đốc cần phải:

- lựa chọn các chính sách kế toán thích hợp và áp dụng các chính sách này một cách nhất quán;
- thực hiện các đánh giá và ước tính một cách hợp lý và thận trọng;
- nêu rõ các chuẩn mực kế toán áp dụng có được tuân thủ hay không và tất cả những sai lệch trọng yếu so với những chuẩn mực này đã được trình bày và giải thích trong báo cáo tài chính hợp nhất; và
- lập báo cáo tài chính hợp nhất trên cơ sở nguyên tắc hoạt động liên tục trừ trường hợp không thể cho rằng Nhóm Công ty sẽ tiếp tục hoạt động.

Ban Tổng Giám đốc chịu trách nhiệm đảm bảo việc các sổ sách kế toán thích hợp được lưu giữ để phản ánh tình hình tài chính hợp nhất của Nhóm Công ty, với mức độ chính xác hợp lý, tại bất kỳ thời điểm nào và đảm bảo rằng các sổ sách kế toán tuân thủ với chế độ kế toán đã được áp dụng. Ban Tổng Giám đốc cũng chịu trách nhiệm về việc quản lý các tài sản của Nhóm Công ty và do đó phải thực hiện các biện pháp thích hợp để ngăn chặn và phát hiện các hành vi gian lận và những vi phạm khác.

Ban Tổng Giám đốc cam kết đã tuân thủ những yêu cầu nêu trên trong việc lập báo cáo tài chính hợp nhất kèm theo.

#### CÔNG BÓ CỦA BAN TỔNG GIÁM ĐỐC

Theo ý kiến của Ban Tổng Giám đốc, báo cáo tài chính hợp nhất kèm theo đã phản ánh trung thực và hợp lý tình hình tài chính hợp nhất của Nhóm Công ty vào ngày 31 tháng 12 năm 2019, kết quả hoạt động kinh doanh hợp nhất và tình hình lưu chuyển tiền tệ hợp nhất cho năm tài chính kết thúc cùng ngày phù hợp với các Chuẩn mực kế toán Việt Nam, Chế độ kế toán doanh nghiệp Việt Nam và các quy định pháp lý có liên quan đến việc lập và trình bày báo cáo tài chính hợp nhất.

Thay mặt Ban Tổng Giám đốc:

CỔ PHẨN S ĐẠI THIÊN LỘC

AU MOT

Đoàn Thị Mỹ Hồng Phó Tổng Giám đốc

Ngày 30 thảng 3 năm 2020



Ernst & Young Vietnam Limited 20th Floor, Bitexco Financial Tower 2 Hai Trieu Street, District 1 Ho Chi Minh City, S.R. of Vietnam Tel: +84 28 3824 5252 Fax: +84 28 3824 5250 ev.com

Số tham chiếu: 61520419/21270593/HN

#### BÁO CÁO KIỂM TOÁN ĐỘC LẬP

Kính gửi: Quý Cổ đông của Công ty Cổ phần Đại Thiên Lộc

Chúng tôi đã kiểm toán báo cáo tài chính hợp nhất kèm theo của Công ty Cổ phần Đại Thiên Lộc ("Công ty") và các công ty con ("Nhóm Công ty"), được lập ngày 30 tháng 3 năm 2020 và được trình bày từ trang 6 đến trang 37, bao gồm bảng cân đối kế toán hợp nhất vào ngày 31 tháng 12 năm 2019, báo cáo kết quả hoạt động kinh doanh hợp nhất và báo cáo lưu chuyển tiền tệ hợp nhất cho năm tài chính kết thúc cùng ngày, và các thuyết minh báo cáo tài chính hợp nhất kèm theo.

#### Trách nhiệm của Ban Tổng Giám đốc

Ban Tổng Giám đốc Nhóm Công ty chịu trách nhiệm lập và trình bày trung thực và hợp lý báo cáo tài chính hợp nhất theo các Chuẩn mực kế toán Việt Nam, Chế độ kế toán doanh nghiệp Việt Nam và các quy định pháp lý có liên quan đến việc lập và trình bày báo cáo tài chính hợp nhất và chịu trách nhiệm về kiểm soát nội bộ mà Ban Tổng Giám đốc xác định là cần thiết để đảm bảo việc lập và trình bày báo cáo tài chính hợp nhất không có sai sót trọng yếu do gian lận hoặc nhầm lẫn.

#### Trách nhiệm của Kiểm toán viên

Trách nhiệm của chúng tôi là đưa ra ý kiến về báo cáo tài chính hợp nhất dựa trên kết quả của cuộc kiểm toán. Chúng tôi đã tiến hành kiểm toán theo các Chuẩn mực kiểm toán Việt Nam. Các chuẩn mực này yêu cầu chúng tôi tuân thủ chuẩn mực và các quy định về đạo đức nghề nghiệp, lập kế hoạch và thực hiện cuộc kiểm toán để đạt được sự đảm bảo hợp lý về việc liệu báo cáo tài chính hợp nhất của Nhóm công ty có còn sai sót trọng yếu hay không.

Công việc kiểm toán bao gồm thực hiện các thủ tục nhằm thu thập các bằng chứng kiểm toán về các số liệu và thuyết minh trên báo cáo tài chính hợp nhất. Các thủ tục kiểm toán được lựa chọn dựa trên xét đoán của kiểm toán viên, bao gồm đánh giá rủi ro có sai sót trọng yếu trong báo cáo tài chính hợp nhất do gian lận hoặc nhằm lẫn. Khi thực hiện đánh giá các rủi ro này, kiểm toán viên đã xem xét kiểm soát nội bộ của Nhóm Công ty liên quan đến việc lập và trình bày báo cáo tài chính hợp nhất trung thực, hợp lý nhằm thiết kế các thủ tục kiểm toán phù hợp với tình hình thực tế, tuy nhiên không nhằm mục đích đưa ra ý kiến về hiệu quả của kiểm soát nội bộ của Nhóm Công ty. Công việc kiểm toán cũng bao gồm đánh giá tính thích hợp của các chính sách kế toán được áp dụng và tính hợp lý của các ước tính kế toán của Ban Tổng Giám đốc cũng như đánh giá việc trình bày tổng thể báo cáo tài chính hợp nhất.

Chúng tôi tin tưởng rằng các bằng chứng kiểm toán mà chúng tôi đã thu thập được là đầy đủ và thích hợp để làm cơ sở cho ý kiến kiểm toán của chúng tôi.



#### Ý kiến của Kiểm toán viên

Theo ý kiến của chúng tôi, báo cáo tài chính hợp nhất đã phản ánh trung thực và hợp lý, trên các khía cạnh trọng yếu, tình hình tài chính hợp nhất của Nhóm Công ty vào ngày 31 tháng 12 năm 2019, cũng như kết quả hoạt động kinh doanh hợp nhất và tình hình lưu chuyển tiền tệ hợp nhất cho năm tài chính kết thúc cùng ngày, phù hợp với các Chuẩn mực kế toán Việt Nam, Chế độ kế toán doanh nghiệp Việt Nam và các quy định pháp lý có liên quan đến việc lập và trình bày báo cáo tài chính hợp nhất.

#### Vấn đề khác

Báo cáo tài chính hợp nhất của Nhóm Công ty cho năm tài chính kết thúc ngày 31 tháng 12 năm 2018 đã được một doanh nghiệp kiểm toán khác kiểm toán và đưa ra ý kiến chấp nhận toàn phần về báo cáo tài chính đó vào ngày 16 tháng 4 năm 2019.

Cộng ty Trách nhiệm Hữu hạn Ernst & Young Việt Nam

Phám Thị Cẩm Tú Phó Tổng Giám đốc

Giấy CNĐKHN kiểm toán Số: 2266-2018-004-1

Thành phố Hồ Chí Minh, Việt Nam

Ngày 30 tháng 3 năm 2020

Từ Thái Sơn Kiểm toán viên

Giấy CNĐKHN kiểm toán

Số: 1543-2018-004-1

BẢNG CÂN ĐÓI KÉ TOÁN HỢP NHẤT vào ngày 31 tháng 12 năm 2019

VND

				VND
Mã số	TÀI SẢN	Thuyết minh	Số cuối năm	Số đầu năm
100	A. TÀI SẢN NGẮN HẠN		2.015.325.757.859	1.972.707.693.365
<b>110</b> 111 112	<ul> <li>I. Tiền và các khoản tương đương tiền</li> <li>1. Tiền</li> <li>2. Các khoản tương đương tiền</li> </ul>	4	<b>43.365.726.311</b> 7.049.844.711 36.315.881.600	<b>39.471.949.188</b> 8.521.949.188 30.950.000.000
<b>120</b> 123	<ul><li>II. Đầu tư tài chính ngắn hạn</li><li>1. Đầu tư nắm giữ đến ngày đáo hạn</li></ul>		<b>3.426.112.400</b> 3.426.112.400	<b>7.000.000.000</b> 7.000.000.000
130 131 132 136 137	<ul> <li>III. Các khoản phải thu ngắn hạn</li> <li>1. Phải thu ngắn hạn của khách hàng</li> <li>2. Trả trước cho người bán ngắn hạn</li> <li>3. Phải thu ngắn hạn khác</li> <li>4. Dự phòng phải thu ngắn hạn khó đòi</li> </ul>	5.1 5.2 6 5.1, 6	213.017.261.062 229.432.317.168 4.305.361.297 8.258.134.280 (28.978.551.683)	297.707.324.265 302.319.836.528 6.097.986.242 15.000.208.324 (25.710.706.829)
<b>140</b> 141 149	<ul> <li>IV. Hàng tồn kho</li> <li>1. Hàng tồn kho</li> <li>2. Dự phòng giảm giá hàng tồn kho</li> </ul>	7	<b>1.715.234.035.130</b> 1.734.594.754.461 (19.360.719.331)	<b>1.600.879.118.916</b> 1.600.879.118.916
<b>150</b> 151 152	<ul> <li>V. Tài sản ngắn hạn khác</li> <li>1. Chi phí trả trước ngắn hạn</li> <li>2. Thuế GTGT được khấu trừ</li> </ul>	12 15	<b>40.282.622.956</b> 7.716.463.721 32.566.159.235	<b>27.649.300.996</b> 4.264.861.103 23.384.439.893
200	B. TÀI SẢN DÀI HẠN		778.055.035.074	853.499.120.982
<b>210</b> 216	<ul><li>I. Các khoản phải thu dài hạn</li><li>1. Phải thu dài hạn khác</li></ul>	6	<b>4.767.797.254</b> 4.767.797.254	<b>2.855.806.072</b> 2.855.806.072
220 221 222	II. Tài sản cố định  1. Tài sản cổ định hữu hình  Nguyên giá	8	545.515.021.492 434.723.769.212 1.027.462.946.939 (592.739.177.727)	561.885.735.509 520.432.987.732 1.015.243.084.555 (494.810.096.823)
223 224 225	Giá trị hao mòn lũy kế  2. Tài sản cố định thuê tài chính Nguyên giá Giá trị hao mòn lũy kế	9	100.807.162.238 118.752.101.100 (17.944.938.862)	
226 227 228 229	3. Tài sản cố định vô hình Nguyên giá Giá trị hao mòn lũy kế	10	9.984.090.042 14.305.527.730 (4.321.437.688)	10.365.592.143 14.305.527.730
<b>240</b> 242	<ul><li>III. Tài sản dở dang dài hạn</li><li>1. Chi phí xây dựng cơ bản dở dang</li></ul>	11	<b>185.682.633.989</b> 185.682.633.989	
<b>250</b> 253			<b>68.477.795</b> 68.477.795	
260 261 262	Chi phí trả trước dài hạn	12 26.3	<b>42.021.104.544</b> 40.583.080.819 1.438.023.725	41.140.860.355
270	TỔNG CỘNG TÀI SẢN		2.793.380.792.933	2.826.206.814.347

BẢNG CÂN ĐỐI KẾ TOÁN HỢP NHẤT (tiếp theo) vào ngày 31 tháng 12 năm 2019

VND

					VNL
Mã số	NG	UÓN VÓN	Thuyết minh	Số cuối năm	Số đầu năm
300	c.	NỢ PHẢI TRẢ		1.803.969.485.801	1.696.326.447.604
310	I.	Nợ ngắn hạn		1.757.127.739.299	1.646.443.164.159
311	1.	<ol> <li>Phải trả người bán ngắn hạn</li> </ol>	13	417.843.335.122	264.787.451.088
312		Người mua trả tiền trước	10	417.040.000.122	2011101110111011
313		ngắn hạn  3. Thuế và các khoản phải nộp	14	11.878.213.764	10.637.864.026
313		Nhà nước	15	686.806.677	4.916.355.739
314		Phải trả người lao động	10	1.596.695.535	3.413.111.340
315	li .	5. Chi phí phải trả ngắn hạn	18	16.986.000.231	15.077.095.050
319		6. Phải trả ngắn hạn khác	16	75.827.225.487	61.595.235.820
320		7. Vay và nợ thuê tài chính		1.414-011-011-011-011-01	
020		ngắn hạn	17	1.222.829.190.221	1.276.107.506.834
322		8. Quỹ khen thưởng, phúc lợi	3.15	9.480.272.262	9.908.544.262
330	II.	Nợ dài hạn		46.841.746.502	49.883.283.445
338		Vay và nợ thuê tài chính dài hạn	17	42.162.639.678	48.100.660.884
341		<ol> <li>Thuế thu nhập hoãn lại phải trả</li> </ol>	26.3	4.679.106.824	1.782.622.561
400	D.	VÓN CHỦ SỞ HỮU		989.411.307.132	1.129.880.366.743
	١,	Vá h.3 . 3. h.5	19.1	989.411.307.132	1.129.880.366.743
410	l.	<i>Vốn chủ sở hữu</i> 1. Vốn cổ phần	19.1	614.356.040.000	614.356.040.000
411	1	- Cổ phiếu phổ thông		014.000.040.000	01110001010101
411a		có quyền biểu quyết		614.356.040.000	614.356.040.000
412	1	2. Thặng dư vốn cổ phần		166.825.342.471	166.825.342.471
415		3. Cổ phiếu quỹ		(14.481.143.515)	(14.481.143.515)
418		Quỹ đầu tư phát triển		45.333.608.304	45.333.608.304
420		5. Quỹ khác thuộc vốn chủ			
120		sở hữu	1	2.409.121.366	2.409.121.366
421		<ol><li>Lợi nhuận sau thuế chưa</li></ol>		174.968.338.506	315.437.398.117
421a		phân phối - Lợi nhuận sau thuế chưa phân phối đến		315.437.398.117	332.686.582.679
421b		cuối năm trước - Lỗ trong năm		(140.469.059.611)	(17.249.184.562
440	Т	ÔNG CỘNG NGUÒN VỚN		2.793.380.792.933	2.826.206.814.347

Lê Ngọc Khang Người lập và kế toán trưởng

Đoàn Thị Mỹ Hồng Phó Tổng Giám đốc

Ngày 30 tháng 3 năm 2020

## BÁO CÁO KẾT QUẢ HOẠT ĐỘNG KINH DOANH HỢP NHẤT cho năm tài chính kết thúc ngày 31 tháng 12 năm 2019

VND

Mã số	СН	Î TIÊU	Thuyết minh	Năm nay	Năm trước
01	1.	Doanh thu bán hàng và cung cấp dịch vụ	20.1	2.517.200.392.762	3.464.609.984.192
02	2.	Các khoản giảm trừ doanh thu	20.1	(4.001.415.269)	(6.331.077.654)
10	3.	Doanh thu thuần về bán hàng và cung cấp dịch vụ	20.1	2.513.198.977.493	3.458.278.906.538
11	4.	Giá vốn hàng bán và dịch vụ cung cấp	21	(2.423.874.626.569)	(3.269.508.204.974)
20	5.	Lợi nhuận gộp về bán hàng và cung cấp dịch vụ		89.324.350.924	188.770.701.564
21	6.	Doanh thu hoạt động tài chính	20.2	4.409.832.008	3.660.664.841
<b>22</b> 23	7.	Chi phí tài chính Trong đó: Chi phí lãi vay	22	(88.609.509.832) (86.095.909.060)	(79.070.963.923) (67.683.389.904)
25	8.	Chi phí bán hàng	23	(40.640.370.703)	(53.137.194.461)
26	9.	Chi phí quản lý doanh nghiệp	23	(52.759.721.412)	(51.867.019.345)
30	10	. (Lỗ) lợi nhuận thuần từ hoạt động kinh doanh		(88.275.419.015)	(88.275.419.015)
31	11	. Thu nhập khác		732.311.321	526.952.462
32	12	. Chi phí khác	25	(49.700.192.090)	(22.968.847.788)
40	13	. Lỗ khác		(48.967.880.769)	(22.441.895.326)
50	14	. Tổng lỗ kế toán trước thuế		(137.243.299.784)	(14.085.706.650)
51	15	. Chi phí thuế TNDN hiện hành	26.1	-	(5.001.893.291)
52	16	. (Chi phí) thu nhập thuế TNDN hoãn lại	26.3	(3.225.759.827)	1.838.415.379
60	17	. Lỗ sau thuế TNDN		(140.469.059.611)	(17.249.184.562)
61	18	. Lỗ sau thuế của công ty mẹ		(140.469.059.611)	(17.249.184.562)
70	19	). Lỗ cơ bản trên cổ phiếu	19.4	(2.317)	(284)
71	20	). Lỗ suy giảm trên cổ phiếu	19.4	(2.317)	(284)

Lê Ngọc Khang

Người lập và kế toán trưởng

Đoàn Thị Mỹ Hồng Phó Tổng Giám đốc

Ngày 30 tháng 3 năm 2020

BÁO CÁO LƯU CHUYỀN TIỀN TỆ HỢP NHẬT cho năm tài chính kết thúc ngày 31 tháng 12 năm 2019

VND

				VNL
Mã số	CHÍ TIÊU	Thuyết minh	Năm nay	Năm trước
	I. LƯU CHUYỂN TIỀN TỪ HOẠT ĐỘNG KINH DOANH		-	
01	Lỗ trước thuế		(137.243.299.784)	(14.085.706.650)
02 03 04	Điều chỉnh cho các khoản: Khấu hao và hao mòn Các khoản dự phòng (Lãi) lỗ chênh lệch tỷ giá hối đoái		117.233.598.798 22.628.564.185	110.541.805.616 3.006.166.440
PACIFICAL STATE OF THE STATE OF	do đánh giá lại các khoản mục tiền tệ có gốc ngoại tệ		(29.275.758) (1.887.052.331)	1.474.191.568 (1.658.602.759)
05 06	Lãi từ hoạt động đầu tư Chi phí lãi vay	22	86.095.909.060	67.683.389.904
80	Lợi nhuận từ hoạt động kinh doanh		86.798.444.170	166.961.244.119
09 10	trước thay đổi vốn lưu động Giảm (tăng) các khoản phải thu Tăng hàng tồn kho		47.960.601.869 (133.715.635.545)	(204.524.885.356) (123.001.223.210)
11 12	Tăng các khoản phải trả (Tăng) giảm chi phí trả trước		171.473.041.686 (2.893.823.082)	1.738.885.643 4.021.389.846
14 15	Tiền lãi vay đã trả Thuế thu nhập doanh nghiệp đã nộp	15	(86.059.682.460) (4.243.962.934)	(66.644.704.029) (23.224.156.471)
17	Tiền chi khác cho hoạt động kinh doanh		(428.272.000)	(524.657.000)
20	Lưu chuyển tiền thuần từ (sử dụng vào) hoạt động kinh doanh		78.890.711.704	(245.198.106.458)
	II. LƯU CHUYỂN TIỀN TỪ HOẠT ĐỘNG ĐẦU TƯ			
21	Tiền chi để mua sắm và xây dựng tài sản cố định		(21.293.155.115)	(138.174.052.176
23	Tiền chi cho vay, mua các công cụ nợ của đơn vị khác		(3.426.112.400)	(5.940.000.000
24 27	Tiền thu hồi cho vay, bán lại công cụ nợ của đơn vị khác Tiền thu từ lãi tiền gửi		7.000.000.000 1.887.052.331	3.800.000.000 1.658.602.759
30	Lưu chuyển tiền thuần		282/00/280 000/797 000/000 000	
	sử dụng vào hoạt động đầu tư		(15.832.215.184)	(138.655.449.417
33	III. LƯU CHUYỂN TIỀN TỪ HOẠT ĐỘNG TÀI CHÍNH Tiền thu từ đi vay	17	2.376.819.592.759	2.703.051.093.49
34 35	Tiền chi trả nợ gốc vay Thanh toán nợ gốc thuê tài chính	17 17	(2.400.100.887.094) (35.935.043.484)	(2.293.145.680.651 (9.368.894.314
40	Lưu chuyển tiền thuần (sử dụng vào) từ hoạt động tài chính		(59.216.337.819)	400.536.518.53

BÁO CÁO LƯU CHUYỀN TIỀN TỆ HỢP NHẤT (tiếp theo) cho năm tài chính kết thúc ngày 31 tháng 12 năm 2019

VND

Mã số	CHỉ TIÊU	Thuyết minh	Năm nay	Năm trước
50	Lưu chuyển tiền thuần trong năm		3.842.158.701	16.682.962.655
60	Tiền và tương đương tiền đầu năm		39.471.949.188	22.798.395.669
61	Ảnh hưởng của thay đổi tỷ giá hối đoái quy đổi ngoại tệ		51.618.422	(9.409.136)
70	Tiền và tương đương tiền cuối năm	4	43.365.726.311	39.471.949.188

Lê Ngọc Khang

Người lập và kế toán trưởng

Đoàn Thị Mỹ Hồng Phó Tổng Giám đốc

CỔ PHẨN ĐẠI THIÊN LỘI

Ngày 30 tháng 3 năm 2020

THUYẾT MINH BÁO CÁO TÀI CHÍNH HỢP NHẤT vào ngày 31 tháng 12 năm 2019 và cho năm tài chính kết thúc cùng ngày

#### 1. THÔNG TIN CÔNG TY

Công ty Cổ phần Đại Thiên Lộc ("Công ty") là một công ty cổ phần được thành lập theo Luật Doanh Nghiệp của Việt Nam theo Giấy Chứng nhận Đăng ký Doanh nghiệp ("GCNĐKDN") số 4602000250, do Sở Kế hoạch và Đầu tư tỉnh Bình Dương cấp ngày 12 tháng 4 năm 2007 và theo các GCNĐKDN điều chỉnh sau đó.

Cổ phiếu của Công ty được niêm yết tại Sở Giao dịch Chứng khoán Thành phố Hồ Chí Minh ("SGDCKHCM") với mã DTL theo Giấy phép Niêm yết do SGDCKHCM cấp ngày 28 tháng 5 năm 2010.

Hoạt động chủ yếu của Công ty là sản xuất thép lá cán nguội, thép lá mạ kẽm, mạ hợp kim nhôm-kẽm, mạ màu, ống thép, xà gồ thép và kinh doanh thép cán nóng, thép tấm, thép hình, thép xây dựng.

Công ty có trụ sở chính Lô CN 8, đường CN 5, KCN Sóng Thần III, Phường Phú Tân, Thành phố. Thủ Dầu Một, Tỉnh Bình Dương, Việt Nam.

Công ty có bốn (4) chi nhánh:

- Chi nhánh Long Mỹ tại địa chỉ Số 79A, Trần Hưng Đạo, Khu Vực Bình Thạnh B, Phường Bình Thạnh, TX. Long Mỹ, Tỉnh Hậu Giang, Việt Nam
- Chi nhánh Vị Thanh tại địa chỉ 295, Trần Hưng Đạo, Phường 5, TP. Vị Thanh, Tỉnh Hậu Giang, Việt Nam.
- Chi nhánh Bà Rịa tại địa chỉ 19 Cách Mạng Tháng Tám, Phường Long Hương, Thành phố Bà Ria, Tỉnh Bà Ria Vũng Tàu, Việt Nam.
- Chi nhánh Đà Nẵng tại địa chỉ Thông Giáng Nam 2, Xã Hòa Phước, Huyện Hòa Vang, Thành phố Đà Nẵng, Việt Nam.

Số lượng nhân viên của Nhóm Công ty vào ngày 31 tháng 12 năm 2019 là 439 (ngày 31 tháng 12 năm 2018: 418).

#### Cơ cấu tổ chức

Vào ngày 31 tháng 12 năm 2019, Công ty có hai (2) công ty con đã được hợp nhất vào báo cáo tài chính hợp nhất của Nhóm Công ty:

Công ty TNHH Một Thành viên Thép Đại Thiên Lộc ("Thép Đại Thiên Lộc")

Thép Đại Thiên Lộc được thành lập theo Luật Doanh nghiệp của Việt Nam theo GCNĐKDN số 3701295237 do Sở Kế hoạch và Đầu tư Tỉnh Bình Dương cấp ngày 22 tháng 12 năm 2008 và theo các GCNĐKKD điều chỉnh. Thép Đại Thiên Lộc có trụ sở chính đăng ký tại 13D, Lô CN8, Đường CN5, Khu Công nghiệp Sóng Thần 3, Phường Phú Tân, Thành phố Thủ Dầu Một, Tỉnh Bình Dương, Việt Nam. Hoạt động chính của Thép Đại Thiên Lộc là sản xuất thép.

Tại ngày 31 tháng 12 năm 2019, Công ty nắm giữ 100% vốn sở hữu và quyền biểu quyết trong công ty con này.

Công ty TNHH Một Thành viên Tôn Đại Thiên Lộc ("Tôn Đại Thiên Lộc")

Tôn Đại Thiên Lộc được thành lập theo Luật Doanh nghiệp của Việt Nam theo GCNĐKDN số 3701295519 do Sở Kế hoạch và Đầu tư tỉnh Bình Dương cấp ngày 22 tháng 12 năm 2008 và theo các GCNĐKKD điều chỉnh. Tôn Đại Thiên Lộc có trụ sở chính đăng ký tại Ô 2, Lô A, Đường 22, Khu Công nghiệp Sóng Thần 2, Thị xã Dĩ An, Tỉnh Bình Dương, Việt Nam.

Tại ngày 31 tháng 12 năm 2019, Công ty nắm giữ 100% vốn sở hữu và quyền biểu quyết trong công ty con này.

THUYẾT MINH BÁO CÁO TÀI CHÍNH HỢP NHẮT (tiếp theo) vào ngày 31 tháng 12 năm 2019 và cho năm tài chính kết thúc cùng ngày

#### CƠ SỞ TRÌNH BÀY

#### 2.1 Chuẩn mực và Chế độ kế toán áp dụng

Báo cáo tài chính hợp nhất của Nhóm Công ty được trình bày bằng đồng Việt Nam ("VND") phù hợp với Chế độ kế toán doanh nghiệp Việt Nam và các Chuẩn mực kế toán Việt Nam do Bộ Tài chính ban hành theo:

- Quyết định số 149/2001/QĐ-BTC ngày 31 tháng 12 năm 2001 về việc ban hành bốn Chuẩn mực kế toán Việt Nam (Đợt 1);
- Quyết định số 165/2002/QĐ-BTC ngày 31 tháng 12 năm 2002 về việc ban hành sáu Chuẩn mực kế toán Việt Nam (Đợt 2);
- Quyết định số 234/2003/QĐ-BTC ngày 30 tháng 12 năm 2003 về việc ban hành sáu Chuẩn mực kế toán Việt Nam (Đợt 3);
- Quyết định số 12/2005/QĐ-BTC ngày 15 tháng 2 năm 2005 về việc ban hành sáu Chuẩn mực kế toán Việt Nam (Đợt 4); và
- Quyết định số 100/2005/QĐ-BTC ngày 28 tháng 12 năm 2005 về việc ban hành bốn Chuẩn mực kế toán Việt Nam (Đợt 5).

Theo đó, báo cáo tài chính hợp nhất được trình bày kèm theo và việc sử dụng báo cáo này không dành cho các đối tượng không được cung cấp các thông tin về các thủ tục và nguyên tắc và thông lệ kế toán tại Việt Nam và hơn nữa không được chủ định trình bày tình hình tài chính hợp nhất, kết quả hoạt động kinh doanh hợp nhất và tình hình lưu chuyển tiền tệ hợp nhất theo các nguyên tắc và thông lệ kế toán được chấp nhận rộng rãi ở các nước và lãnh thổ khác ngoài Việt Nam.

#### 2.2 Hình thức sổ kế toán áp dụng

Hình thức sổ kế toán được áp dụng của Nhóm Công ty là Nhật ký chung.

#### 2.3 Kỳ kế toán năm

Kỳ kế toán năm của Nhóm Công ty áp dụng cho việc lập báo cáo tài chính hợp nhất bắt đầu vào ngày 1 tháng 1 và kết thúc vào ngày 31 tháng 12.

#### 2.4 Đơn vị tiền tệ trong kế toán

Báo cáo tài chính hợp nhất được lập bằng đơn vị tiền tệ sử dụng trong kế toán của Nhóm Công ty là VND.

#### 2.5 Cơ sở hợp nhất

Báo cáo tài chính hợp nhất của Nhóm Công ty bao gồm các báo cáo tài chính của Công ty và các công ty con cho năm tài chính kết thúc ngày 31 tháng 12 năm 2019.

Công ty con được hợp nhất toàn bộ kể từ ngày mua, là ngày Công ty nắm quyền kiểm soát công ty con, và tiếp tục được hợp nhất cho đến ngày Nhóm Công ty chấm dứt quyền kiểm soát đối với công ty con.

Các báo cáo tài chính của Công ty mẹ và các công ty con sử dụng để hợp nhất được lập cho cùng một kỳ kế toán và được áp dụng các chính sách kế toán một cách thống nhất.

Số dư các tài khoản giữa các công ty trong cùng Nhóm Công ty, các khoản thu nhập và chi phí, các khoản lãi hoặc lỗ nội bộ chưa thực hiện phát sinh từ các giao dịch giữa các công ty trong cùng Nhóm Công ty được loại trừ hoàn toàn.

THUYẾT MINH BÁO CÁO TÀI CHÍNH HỢP NHẤT (tiếp theo) vào ngày 31 tháng 12 năm 2019 và cho năm tài chính kết thúc cùng ngày

#### CƠ SỞ TRÌNH BÀY (tiếp theo)

#### 2.5 Cơ sở hợp nhất (tiếp theo)

Lợi ích của các cổ đông không kiểm soát là phần lợi ích trong lãi, hoặc lỗ, và trong tài sản thuần của các công ty con không được nắm giữ bởi Nhóm Công ty và được trình bày riêng biệt trên báo cáo kết quả hoạt động kinh doanh hợp nhất và trong phần vốn chủ sở hữu trên bảng cân đối kế toán hợp nhất.

Ảnh hưởng do các thay đổi trong tỷ lệ sở hữu công ty con mà không làm thay đổi quyền kiểm soát được hạch toán vào tài khoản lợi nhuận sau thuế chưa phân phối.

#### 3. TÓM TẮT CÁC CHÍNH SÁCH KẾ TOÁN CHỦ YẾU

#### 3.1 Tiền và các khoản tương đương tiền

Tiền và các khoản tương đương tiền bao gồm tiền mặt tại quỹ, tiền gửi ngân hàng và các khoản đầu tư ngắn hạn có thời hạn gốc không quá ba tháng, có tính thanh khoản cao, có khả năng chuyển đổi dễ dàng thành các lượng tiền xác định và không có nhiều rủi ro trong chuyển đổi thành tiền.

#### 3.2 Hàng tồn kho

Hàng tồn kho được ghi nhận theo giá thấp hơn giữa giá thành để đưa mỗi sản phẩm đến vị trí và điều kiện hiện tại và giá trị thuần có thể thực hiện được. Giá trị thuần có thể thực hiện được là giá bán ước tính của hàng tồn kho trong điều kiện kinh doanh bình thường trừ chi phí ước tính để hoàn thành và chi phí bán hàng ước tính.

Nhóm Công ty áp dụng phương pháp kê khai thường xuyên để hạch toán hàng tồn kho với giá trị được xác định như sau:

Nguyên vật liệu, công cụ dung cu

- chi phí mua theo phương pháp bình quân gia quyền.

Chi phí sản xuất kinh doanh dở dang và thành phẩm  giá vốn nguyên vật liệu và lao động trực tiếp cộng chi phí sản xuất chung có liên quan được phân bổ dựa trên mức độ hoạt động bình thường theo phương pháp bình quân gia quyền.

#### 3.3 Các khoản phải thu

Các khoản phải thu được trình bày trên báo cáo tài chính hợp nhất theo giá trị ghi sổ các khoản phải thu từ khách hàng và phải thu khác sau khi cấn trừ các khoản dự phòng được lập cho các khoản phải thu khó đòi.

Dự phòng nợ phải thu khó đòi thể hiện phần giá trị dự kiến bị tổn thất do các khoản không được khách hàng thanh toán phát sinh đối với số dư các khoản phải thu tại ngày kết thúc kỳ kế toán năm. Tăng hoặc giảm số dư tài khoản dự phòng được hạch toán vào tài khoản chi phí quản lý doanh nghiệp trên báo cáo kết quả hoạt động kinh doanh hợp nhất.

#### 3.4 Tài sản cố định hữu hình

Tài sản cố định hữu hình được thể hiện theo nguyên giá trừ đi giá trị hao mòn lũy kế.

Nguyên giá tài sản cố định bao gồm giá mua và những chi phí có liên quan trực tiếp đến việc đưa tài sản vào hoạt động như dự kiến.

Các chi phí mua sắm, nâng cấp và đổi mới tài sản cố định hữu hình được ghi tăng nguyên giá của tài sản và chi phí bảo trì, sửa chữa được hạch toán vào báo cáo kết quả hoạt động kinh doanh hợp nhất khi phát sinh.

Khi tài sản cố định hữu hình được bán hay thanh lý, các khoản lãi hoặc lỗ phát sinh do thanh lý tài sản (là phần chênh lệch giữa tiền thu thuần từ việc bán tài sản với giá trị còn lại của tài sản) được hạch toán vào báo cáo kết quả hoạt động kinh doanh hợp nhất.

THUYẾT MINH BÁO CÁO TÀI CHÍNH HỢP NHẮT (tiếp theo) vào ngày 31 tháng 12 năm 2019 và cho năm tài chính kết thúc cùng ngày

#### 3. TÓM TẤT CÁC CHÍNH SÁCH KÉ TOÁN CHỦ YẾU (tiếp theo)

#### 3.5 Tài sản cố định vô hình

Tài sản cố định vô hình được ghi nhận theo nguyên giá trừ đi giá trị hao mòn lũy kế.

Nguyên giá tài sản cố định vô hình bao gồm giá mua và những chi phí có liên quan trực tiếp đến việc đưa tài sản vào sử dụng như dự kiến.

Các chi phí nâng cấp và đổi mới tài sản cố định vô hình được ghi tăng nguyên giá của tài sản và các chi phí khác được hạch toán vào báo cáo kết quả hoạt động kinh doanh hợp nhất khi phát sinh.

Khi tài sản cố định vô hình được bán hay thanh lý, các khoản lãi hoặc lỗ phát sinh do thanh lý tài sản (là phần chênh lệch giữa tiền thu thuần từ việc bán tài sản với giá trị còn lại của tài sản) được hạch toán vào báo cáo kết quả hoạt động kinh doanh hợp nhất.

#### 3.6 Thuế tài sản

Thỏa thuận thuê tài sản được phân loại là thuê tài chính nếu theo hợp đồng thuê tài sản bên cho thuê chuyển giao phần lớn rủi ro và lợi ích gắn liền với quyền sở hữu tài sản cho bên đi thuê. Tất cả các thỏa thuận thuê tài sản khác được phân loại là thuê hoạt động.

Trong trường hợp Nhóm Công ty là bên đi thuê

Tài sản theo hợp đồng thuê tài chính được vốn hóa trên bảng cân đối kế toán hợp nhất tại thời điểm khởi đầu thuê tài sản theo giá trị thấp hơn giữa giá trị hợp lý của tài sản thuê và giá trị hiện tại của khoản thanh toán tiền thuê tối thiểu. Khoản tiền gốc trong các khoản thanh toán tiền thuê trong tương lai theo hợp đồng thuê tài chính được hạch toán như khoản nợ phải trả. Khoản tiền lãi trong các khoản thanh toán tiền thuê được hạch toán vào kết quả hoạt động kinh doanh hợp nhất trong suốt thời gian thuê tài sản theo lãi suất cố định trên số dư còn lại của khoản nợ thuê tài chính phải trả.

Tài sản thuê tài chính đã được vốn hóa được trích khấu hao theo phương pháp khấu hao đường thẳng theo thời gian ngắn hơn giữa thời gian hữu dụng ước tính và thời hạn thuê tài sản, nếu không chắc chắn là bên thuê sẽ được chuyển giao quyền sở hữu tài sản khi hết hạn hợp đồng thuê.

Các khoản tiền thuê theo hợp đồng thuê hoạt động được hạch toán vào kết quả hoạt động kinh doanh hợp nhất theo phương pháp đường thẳng trong thời hạn của hợp đồng thuê.

#### 3.7 Khấu hao và hao mòn

Khấu hao tài sản cố định hữu hình và tài sản cố định vô hình được trích theo phương pháp đường thẳng trong thời gian hữu dụng ước tính của các tài sản như sau:

Nhà cửa và vật kiến trúc	8 - 20 năm
Máy móc và thiết bị	4 - 12 năm
Phương tiện vận tải	7 - 10 năm
Thiết bị văn phòng	5 năm
Quyền sử dụng đất	39 - 42 năm
Phần mềm	6 năm

#### 3.8 Chi phí đi vay

Chi phí đi vay bao gồm lãi tiền vay và các chi phí khác phát sinh liên quan trực tiếp đến các khoản vay của Nhóm Công ty và được hạch toán như chi phí phát sinh trong năm trong báo cáo kết quả hoạt động kinh doanh hợp nhất.

THUYẾT MINH BÁO CÁO TÀI CHÍNH HỢP NHẤT (tiếp theo) vào ngày 31 tháng 12 năm 2019 và cho năm tài chính kết thúc cùng ngày

#### 3. TÓM TẮT CÁC CHÍNH SÁCH KẾ TOÁN CHỦ YẾU (tiếp theo)

#### 3.9 Các chi phí trả trước

Các chi phí trả trước bao gồm chi phí trả trước ngắn hạn hoặc chi phí trả trước dài hạn trên bảng cân đối kế toán hợp nhất và được phân bổ trong khoảng thời gian trả trước của các chi phí đó tương ứng với các lợi ích kinh tế được tạo ra từ các chi phí này.

Tiền thuê đất trả trước

Tiền thuê đất trả trước bao gồm số dư chưa phân bổ hết của khoản tiền thuê đất đã trả theo các hợp đồng thuê đất. Các khoản tiền thuê đất trả trước nói trên được ghi nhận như chi phí trả trước dài hạn và được phân bổ vào chi phí trong thời gian còn lại của hợp đồng thuê theo quy định của Thông tư số 45/2013/TT-BTC do Bộ Tài chính ban hành vào ngày 25 tháng 4 năm 2013 hướng dẫn về việc quản lý, sử dụng và trích khấu hao tài sản cố định.

#### 3.10 Các khoản đầu tư

Đầu tư góp vốn vào đơn vị khác

Đầu tư góp vốn vào đơn vị khác được ghi nhận theo giá gốc.

Đầu tư nắm giữ đến ngày đáo hạn

Các khoản đầu tư nắm giữ đến ngày đáo hạn được ghi nhận theo giá gốc. Sau khi ghi nhận ban đầu, các khoản đầu tư này được ghi nhận theo giá trị có thể thu hồi. Các khoản suy giảm giá trị của khoản đầu tư nếu phát sinh được hạch toán vào chi phí tài chính trong báo cáo kết quả hoạt động kinh doanh hợp nhất và giảm trừ trực tiếp giá trị đầu tư.

#### 3.11 Các khoản phải trả và chi phí trích trước

Các khoản phải trả và trích trước được ghi nhận cho số tiền phải trả trong tương lai liên quan đến hàng hóa và dịch vụ đã nhận được mà không phụ thuộc vào việc Nhóm Công ty đã nhận được hóa đơn của nhà cung cấp hay chưa.

#### 3.12 Lãi trên cổ phiếu

Lãi cơ bản trên cổ phiếu được tính bằng cách chia lợi nhuận sau thuế phân bổ cho cổ đông sở hữu cổ phiếu phổ thông của Công ty (sau khi đã điều chỉnh cho việc trích lập quỹ khen thưởng, phúc lợi và thù lao của Hội đồng Quản trị) cho số lượng bình quân gia quyền của số cổ phiếu phổ thông đang lưu hành trong năm.

Lãi suy giảm trên cổ phiếu được tính bằng cách chia lợi nhuận sau thuế phân bổ cho cổ đông sở hữu cổ phiếu phổ thông của Công ty (sau khi đã điều chỉnh cho việc trích lập quỹ khen thưởng, phúc lợi và thù lao của Hội đồng Quản trị) cho số lượng bình quân gia quyền của số cổ phiếu phổ thông đang lưu hành trong năm và số lượng bình quân gia quyền của cổ phiếu phổ thông sẽ được phát hành trong trường hợp tất cả các cổ phiếu phổ thông tiềm năng có tác động suy giảm đều được chuyển thành cổ phiếu phổ thông.



THUYẾT MINH BÁO CÁO TÀI CHÍNH HỢP NHẬT (tiếp theo) vào ngày 31 tháng 12 năm 2019 và cho năm tài chính kết thúc cùng ngày

#### 3. TÓM TẮT CÁC CHÍNH SÁCH KẾ TOÁN CHỦ YẾU (tiếp theo)

#### 3.13 Các nghiệp vụ bằng ngoại tệ

Các nghiệp vụ phát sinh bằng các đơn vị tiền tệ khác với đơn vị tiền tệ kế toán của Nhóm Công ty là VND được hạch toán theo tỷ giá giao dịch thực tế vào ngày phát sinh nghiệp vụ theo nguyên tắc sau:

- Nghiệp vụ làm phát sinh các khoản phải thu được hạch toán theo tỷ giá mua của ngân hàng thương mại nơi Nhóm Công ty chỉ định khách hàng thanh toán; và
- Nghiệp vụ làm phát sinh các khoản phải trả được hạch toán theo tỷ giá bán của ngân hàng thương mại nơi Nhóm Công ty dự kiến giao dịch.

Tại ngày kết thúc kỳ kế toán năm, các khoản mục tiền tệ có gốc ngoại tệ được đánh giá lại theo tỷ giá giao dịch thực tế tại ngày của bảng cân đối kế toán theo nguyên tắc sau:

- Các khoản mục tiền tệ được phân loại là tài sản được hạch toán theo tỷ giá mua của ngân hàng thương mại nơi Nhóm Công ty thường xuyên có giao dịch; và
- Các khoản mục tiền tệ được phân loại là nợ phải trả được hạch toán theo tỷ giá bán của ngân hàng thương mại nơi Nhóm Công ty thường xuyên có giao dịch.

Tất cả các khoản chênh lệch tỷ giá phát sinh được hạch toán vào báo cáo kết quả hoạt động kinh doanh hợp nhất.

#### 3.14 Cổ phiếu quỹ

Các công cụ vốn chủ sở hữu được Nhóm Công ty mua lại (cổ phiếu quỹ) được ghi nhận theo nguyên giá và trừ vào vốn chủ sở hữu. Nhóm Công ty không ghi nhận các khoản lãi (lỗ) khi mua, bán, phát hành hoặc hủy các công cụ vốn chủ sở hữu của mình.

#### 3.15 Phân chia lợi nhuận

Lợi nhuận thuần sau thuế thu nhập doanh nghiệp (không bao gồm lãi từ giao dịch mua giá rẻ) có thể được chia cho các cổ đông sau khi được các cổ đông phê duyệt tại đại hội đồng cổ đông thường niên và sau khi đã trích lập các quỹ dự phòng theo Điều lệ của Công ty và các quy định của pháp luật Việt Nam.

Công ty trích lập các quỹ dự phòng sau đây từ lợi nhuận thuần sau thuế thu nhập doanh nghiệp của Công ty theo đề nghị của Hội đồng Quản trị ("HĐQT") và được các cổ đông phê duyệt tại đại hội đồng cổ đông thường niên.

Quỹ đầu tư phát triển

Quỹ này được trích lập nhằm phục vụ việc mở rộng hoạt động hoặc đầu tư chiều sâu của Công ty.

Quỹ khen thưởng, phúc lợi

Quỹ này được trích lập để khen thưởng, khuyến khích vật chất, đem lại lợi ích chung và nâng cao phúc lợi cho công nhân viên, và được trình bày như một khoản phải trả trên bảng cân đối kế toán hợp nhất.

#### 3.16 Ghi nhận doanh thu

Doanh thu được ghi nhận khi Nhóm Công ty có khả năng nhận được các lợi ích kinh tế có thể xác định được một cách chắc chắn. Doanh thu được xác định theo giá trị hợp lý của các khoản đã thu hoặc sẽ thu được sau khi trừ đi các khoản chiết khấu thương mại, giảm giá hàng bán và hàng bán bị trả lại. Các điều kiện ghi nhận cụ thể sau đây cũng phải được đáp ứng khi ghi nhận doanh thu:

#### Doanh thu bán hàng

Doanh thu bán hàng được ghi nhận khi các rủi ro trọng yếu và các quyền sở hữu hàng hóa đã được chuyển sang người mua, thường là trùng với việc thời điểm chuyển giao hàng hóa.

Doanh thu cung cấp dịch vụ

Doanh thu cung cấp dịch vụ được ghi nhận khi dịch vụ đã được cung cấp và hoàn thành.



THUYẾT MINH BÁO CÁO TÀI CHÍNH HỢP NHẮT (tiếp theo) vào ngày 31 tháng 12 năm 2019 và cho năm tài chính kết thúc cùng ngày

#### 3. TÓM TẮT CÁC CHÍNH SÁCH KÉ TOÁN CHỦ YẾU (tiếp theo)

#### 3.16 Ghi nhận doanh thu (tiếp theo)

Tiền lãi

Doanh thu được ghi nhận khi tiền lãi phát sinh trên cơ sở trích trước (có tính đến lợi tức mà tài sản đem lại) trừ khi khả năng thu hồi tiền lãi không chắc chắn.

#### 3.17 Thuế

Thuế thu nhập hiện hành

Tài sản thuế thu nhập và thuế thu nhập phải nộp cho năm hiện hành và các năm trước được xác định bằng số tiền dự kiến được thu hồi từ hoặc phải nộp cho cơ quan thuế, dựa trên các mức thuế suất và các luật thuế có hiệu lực đến ngày kết thúc kỳ kế toán năm.

Thuế thu nhập hiện hành được ghi nhận vào báo cáo kết quả hoạt động kinh doanh hợp nhất ngoại trừ trường hợp thuế thu nhập phát sinh liên quan đến một khoản mục được ghi thẳng vào vốn chủ sở hữu, trong trường hợp này thuế thu nhập hiện hành cũng được ghi nhận trực tiếp vào vốn chủ sở hữu.

Nhóm Công ty chỉ được bù trừ tài sản thuế thu nhập hiện hành và thuế thu nhập hiện hành phải nộp khi Nhóm Công ty có quyền hợp pháp được bù trừ giữa tài sản thuế thu nhập hiện hành với thuế thu nhập hiện hành phải trả và Nhóm Công ty dự định thanh toán thuế thu nhập hiện hành phải nộp và tài sản thuế thu nhập hiện hành trên cơ sở thuần.

Thuế thu nhập hoãn lại

Thuế thu nhập hoãn lại được xác định cho các khoản chênh lệch tạm thời tại ngày kết thúc kỳ kế toán năm giữa cơ sở tính thuế thu nhập của các tài sản và nợ phải trả và giá trị ghi sổ của chúng cho mục đích lập báo cáo tài chính hợp nhất.

Thuế thu nhập hoãn lại phải trả được ghi nhận cho tất cả các khoản chênh lệch tạm thời chịu thuế, ngoại trừ:

- Thuế thu nhập hoãn lại phải trả phát sinh từ ghi nhận ban đầu của một tài sản hay nợ phải trả từ một giao dịch mà giao dịch này không có ảnh hưởng đến lợi nhuận kế toán và lợi nhuận tính thuế thu nhập (hoặc lỗ tính thuế) tại thời điểm phát sinh giao dịch; và
- Các chênh lệch tạm thời chịu thuế gắn liền với các khoản đầu tư vào các công ty con, công ty liên kết và các khoản vốn góp liên doanh khi Tập đoàn/Nhóm Công ty có khả năng kiểm soát thời gian hoàn nhập khoản chênh lệch tạm thời và chắc chắn khoản chênh lệch tạm thời sẽ không được hoàn nhập trong tương lai có thể dự đoán.

Tài sản thuế thu nhập hoãn lại cần được ghi nhận cho tất cả các chênh lệch tạm thời được khấu trừ, giá trị được khấu trừ chuyển sang các năm sau của các khoản lỗ tính thuế và các khoản ưu đãi thuế chưa sử dụng, khi chắc chắn trong tương lai sẽ có lợi nhuận tính thuế để sử dụng những chênh lệch tạm thời được khấu trừ, các khoản lỗ tính thuế và các ưu đãi thuế chưa sử dụng này, ngoại trừ:

- Tài sản thuế hoãn lại phát sinh từ ghi nhận ban đầu của một tài sản hoặc nợ phải trả từ một giao dịch mà giao dịch này không có ảnh hưởng đến lợi nhuận kế toán và lợi nhuận tính thuế thu nhập (hoặc lỗ tính thuế) tại thời điểm phát sinh giao dịch; và
- Đối với các chênh lệch tạm thời được khấu trừ phát sinh từ các khoản đầu tư vào các công ty con, công ty liên kết và các khoản vốn góp liên doanh, tài sản thuế thu nhập hoãn lại được ghi nhận khi chắc chắn là chênh lệch tạm thời sẽ được hoàn nhập trong tương lai có thể dự đoán được và có lợi nhuận tính thuế để sử dụng được khoản chênh lệch tạm thời đó.

Giá trị ghi sổ của tài sản thuế thu nhập hoãn lại phải được xem xét lại vào ngày kết thúc kỳ kế toán năm và phải giảm giá trị ghi sổ của tài sản thuế thu nhập hoãn lại đến mức đảm bảo chắc chắn có đủ lợi nhuận tính thuế cho phép lợi ích của một phần hoặc toàn bộ tài sản thuế thu nhập hoãn lại được sử dụng. Các tài sản thuế thu nhập hoãn lại chưa ghi nhận trước đây được xem xét lại vào ngày kết thúc kỳ kế toán năm và được ghi nhận khi chắc chắn có đủ lợi nhuận tính thuế để có thể sử dụng các tài sản thuế thu nhập hoãn lại chưa ghi nhận này.

THUYẾT MINH BÁO CÁO TÀI CHÍNH HỢP NHẮT (tiếp theo) vào ngày 31 tháng 12 năm 2019 và cho năm tài chính kết thúc cùng ngày

#### 3. TÓM TẮT CÁC CHÍNH SÁCH KẾ TOÁN CHỦ YẾU (tiếp theo)

#### 3.17 Thuế (tiếp theo)

Thuế thu nhập hoãn lại (tiếp theo)

Tài sản thuế thu nhập hoãn lại và thuế thu nhập hoãn lại phải trả được xác định theo thuế suất dự tính sẽ áp dụng cho năm tài chính khi tài sản được thu hồi hay nợ phải trả được thanh toán, dựa trên các mức thuế suất và luật thuế có hiệu lực vào ngày kết thúc kỳ kế toán năm.

Thuế thu nhập hoặn lại được ghi nhận vào báo cáo kết quả hoạt động kinh doanh hợp nhất ngoại trừ trường hợp thuế thu nhập phát sinh liên quan đến một khoản mục được ghi thẳng vào vốn chủ sở hữu, trong trường hợp này, thuế thu nhập hoặn lại cũng được ghi nhận trực tiếp vào vốn chủ sở hữu.

Nhóm Công ty chỉ được bù trừ các tài sản thuế thu nhập hoãn lại và thuế thu nhập hoãn lại phải trả khi Nhóm Công ty có quyền hợp pháp được bù trừ giữa tài sản thuế thu nhập hiện hành với thuế thu nhập hiện hành phải trả và các tài sản thuế thu nhập hoãn lại và thuế thu nhập hoãn lại phải trả liên quan tới thuế thu nhập được quản lý bởi cùng một cơ quan thuế

- đối với cùng một đơn vị chịu thuế; hoặc
- Nhóm Công ty dự định thanh toán thuế thu nhập hiện hành phải nộp và tài sản thuế thu nhập hiện hành trên cơ sở thuần hoặc thu hồi tài sản đồng thời với việc thanh toán nợ phải trả trong từng kỳ tương lai khi các khoản trọng yếu của thuế thu nhập hoãn lại phải trả hoặc tài sản thuế thu nhập hoãn lại được thanh toán hoặc thu hồi.

#### 3.18 Thông tin theo bộ phận

Một bộ phận là một hợp phần có thể xác định riêng biệt của Nhóm Công ty tham gia vào việc cung cấp các sản phẩm hoặc dịch vụ liên quan (bộ phận được chia theo hoạt động kinh doanh) hoặc cung cấp sản phẩm hoặc dịch vụ trong một môi trường kinh tế cụ thể (bộ phận được chia theo khu vực địa lý). Mỗi một bộ phận này chịu rủi ro và thu được lợi ích khác biệt so với các bộ phận khác.

Hoạt động chính của Nhóm Công ty là sản xuất và kinh doanh dây cáp điện. Ngoài ra, hoạt động sản xuất kinh doanh của Nhóm Công ty chủ yếu được thực hiện trong lãnh thổ Việt Nam. Vì vậy, rủi ro và tỷ suất sinh lời của Nhóm Công ty không bị tác động bởi những khác biệt về sản phẩm mà Nhóm Công ty sản xuất hoặc do Nhóm Công ty hoạt động tại nhiều khu vực địa lý khác nhau. Do đó, Ban Tổng Giám đốc nhận định là Nhóm Công ty chỉ có một bộ phận theo hoạt động kinh doanh và khu vực địa lý, và theo đó, thông tin theo bộ phận không được trình bày.

#### 3.19 Các bên liên quan

Các bên được coi là bên liên quan của Nhóm Công ty nếu một bên có khả năng, trực tiếp hoặc gián tiếp, kiểm soát bên kia hoặc gây ảnh hưởng đáng kể tới bên kia trong việc ra các quyết định tài chính và hoạt động, hoặc khi Nhóm Công ty và bên kia cùng chịu sự kiểm soát chung hoặc ảnh hưởng đáng kể chung. Các bên liên quan nêu trên có thể là các công ty hoặc các cá nhân bao gồm cả các thành viên mật thiết trong gia đình của họ.

#### 4. TIÈN VÀ CÁC KHOẢN TƯƠNG ĐƯƠNG TIỀN

	Số cuối năm	VND Số đầu năm
Tiền mặt Tiền gửi ngân hàng Các khoản tương đương tiền (*)	681.099.226 6.368.745.485 36.315.881.600	659.618.301 7.862.330.887 30.950.000.000
TÔNG CỘNG	43.365.726.311	39.471.949.188

Như được trình bày tại Thuyết minh số 17, Nhóm Công ty đã thế chấp các khoảng tương đương tiền để đảm bảo khoản vay ngân hàng.

THUYẾT MINH BÁO CÁO TÀI CHÍNH HỢP NHẬT (tiếp theo) vào ngày 31 tháng 12 năm 2019 và cho năm tài chính kết thúc cùng ngày

#### PHẢI THU KHÁCH HÀNG VÀ TRẢ TRƯỚC CHO NGƯỜI BÁN 5.

٠.	That the talken that of the the		
5.1	Phải thu khách hàng		VND
		Số cuối năm	Số đầu năm
	Các bên khác - PT Blue Steel Industries	77.892.930.190 8.600.606.559	72.887.152.800 8.616.611.496
	<ul> <li>Công ty TNHH Dịch vụ Tổng hợp Hoàng Anh</li> <li>Công ty TNHH Vật liệu Hợp kim JiaLong</li> </ul>	6.931.332.913	7.884.553.597
	(Việt Nam)	6.784.321.202	=
	<ul> <li>Công ty TNHH Sản xuất Thương mại Tôn Tân Thành</li> </ul>	2.896.315.858	2.896.315.858
	<ul> <li>Công ty TNHH Sản xuất và Thương mại An Huy</li> </ul>	1.203.962.738	4.449.527.242
	<ul> <li>Công ty TNHH Dịch vụ Xây dựng Bảo An</li> <li>Khác</li> </ul>	51.476.390.920	3.994.933.078 45.045.211.529
	Các bên liên quan <i>(Thuyết minh số 27)</i>	151.539.386.978	229.432.683.728
	<b>TỔNG CỘNG</b> Dự phòng phải thu khó đòi	<b>229.432.317.168</b> (25.963.014.741)	<b>302.319.836.528</b> (22.695.169.889)
	GIÁ TRỊ THUÀN	203.469.302.427	279.624.666.639
	Chi tiết biến động dự phòng phải thu khác đòi:		
			VND
		Năm nay	Năm trước
	Số đầu năm Dự phòng trích lập trong năm Hoàn nhập dự phòng trong năm	22.695.169.889 3.538.362.843 (270.517.990)	16.465.216.798 6.229.953.091
	Số cuối năm	25.963.014.741	22.695.169.889
	So cuoi nam		
5.2	Trả trước cho người bán ngắn hạn		
		Số cuối năm	VND Số đầu năm
		So cuoi nam	So dad nam
	Công ty TNHH Bách khoa Á Châu	580.503.696	580.503.696
	Công ty Cổ phần điện Sóng Thần Shanghai Pipestec Industrial Group Limited	-	1.209.854.220 1.747.232.892
	Khác	3.724.857.601	2.560.395.434
	TÔNG CỘNG	4.305.361.297	6.097.986.242

THUYẾT MINH BÁO CÁO TÀI CHÍNH HỢP NHẮT (tiếp theo) vào ngày 31 tháng 12 năm 2019 và cho năm tài chính kết thúc cùng ngày

#### PHẢI THU KHÁC 6.

GIÁ TRỊ THUẦN

7.

PHAI THU KHAC		
		VND
	Số cuối năm	Số đầu năm
Ngắn hạn	8.258.134.280	15.000.208.324
Các bên khác	3.468.138.547	10.185.312.604
- Phải thu người lao động	871.548.489	456.584.706
- Khác	2.596.590.058	9.728.727.898
Các bên liên quan (Thuyết minh số 27)	4.789.995.733	4.814.895.720
Dài hạn	4.767.797.254	2.855.806.072
Ký quỹ, ký cược dài hạn	4.767.797.254	2.855.806.072
TỔNG CỘNG	13.025.931.534	17.856.014.396
Dự phòng phải thu khó đòi	(3.015.536.942)	(3.015.536.940)
GIÁ TRỊ THUẦN	10.010.394.592	14.840.477.456
HÀNG TÔN KHO		
		VND
	Số cuối năm	Số đầu năm
Thành phẩm	864.894.340.012	956.992.712.761
Nguyên liệu, vật liệu	522.784.144.902	173.243.348.733
Hàng hóa	274.127.657.055	310.675.680.765
Công cụ, dụng cụ	68.501.062.173	76.703.699.855
Chi phí sản xuất kinh doanh dở dang	4.286.950.319	2.939.918.921
Hàng đang đi trên đường	600.000	80.323.757.881
TỔNG CỘNG	1.734.594.754.461	1.600.879.118.916
Dự phòng giảm giá hàng tồn kho	(19.360.719.331)	
GIÁ TRI THUÀN	1.715.234.035.130	1.600.879.118.916

Như được trình bày tại Thuyết minh số 17, Nhóm Công ty đã thế chấp một phần hàng tồn kho để đảm bảo khoản vay ngân hàng.

Công ty Cổ phần Đại Thiên Lộc

THUYÊT MINH BÁO CÁO TÀI CHÍNH HỢP NHẤT (tiếp theo) vào ngày 31 tháng 12 năm 2019 và cho năm tài chính kết thúc cùng ngày

# 8. TÀI SẢN CÓ ĐỊNH HỮU HÌNH

VND c Tổng cộng	1 1.015.243.084.555 - 4.112.704.955 - 17.180.450.160 - (9.073.292.731 - 1.027.462.946.939	- 56.788.682.821	(494.810.096.823) (1 (107.340.999.231) (1 9.411.918.327 (592.739.177.727)	- 434.723.769.212	- 293.434.127.684
Khác	1.312.110.581		(1.253.772.000) 58.338.581 1.312.110.581	58.338.581	
Thiết bị văn phòng	1.590.047.550 - 87.000.000 (124.999.700) 1.552.047.850	430.942.978	(1.332.254.671) (68.871.312) (87.000.000) 61.197.901 (1.426.936.477)	257.792.879	,
Phương tiện vận chuyển	46.905.358.574 3.047.704.955 - (4.047.119.656) 45.905.943.873	11.197.176.961	(26.323.471.116) (4.645.809.619) - 4.186.806.963 (26.872.711.864)	20.581.887.458	2.793.729.539
Nhà cửa và vật kiến trúc	129.822.298.838	4.692.466.446	(41.183.832.492) (6.514.234.972) (1.225.110.581)	88.638.466.346 82.124.231.374	•
Máy móc và thiết bị	835.613.269.012 1.065.000.000 17.180.450.160 (4.901.173.375)	40.468.096.436	(424.716.766.544) (96.053.744.747) - 5.163.913.463 (515.516.351.341)	410.986.748.955 333.441.194.456	290.640.398.145
	Nguyên giá Số đầu năm Mua mới trong năm Đầu tự XDCB hoàn thành Phân loại lại Giảm khác	Trong đó: Đã khấu hao hết	Giá trị hao mòn lũy kế Số đầu năm Khấu hao trong năm Phân loại lại Giảm khác Số cuối năm	<b>Giá trị còn lại</b> Số đầu năm Số cuối năm	Trong đó: Tài sản thể chấp (Thuyết minh số 17)

THUYẾT MINH BÁO CÁO TẢI CHÍNH HỢP NHẮT (tiếp theo) vào ngày 31 tháng 12 năm 2019 và cho năm tài chính kết thúc cùng ngày

#### 9. TÀI SẢN CÓ ĐỊNH THUẾ TÀI CHÍNH

10.

			VND
			Máy móc, thiết bị
<b>Nguyên giá:</b> Số đầu năm Tăng trong năm			39.520.997.030 79.231.104.070
Số cuối năm			118.752.101.100
Giá trị hao mòn lũy kế:			
Số đầu năm Hao mòn trong năm			(8.433.841.396) (9.511.097.466)
Số cuối năm			(17.944.938.862)
Giá trị còn lại:			
Số đầu năm			31.087.155.634
Số cuối năm			100.807.162.238
TÀI SẢN CÓ ĐỊNH VÔ HÌNH			VND
	Quyền sử dụng đất	Phần mềm máy tính	Tổng cộng
Nguyên giá:			
Số đầu năm và số cuối năm	13.730.727.730	574.800.000	14.305.527.730
Giá trị hao mòn lũy kế:			
Số đầu năm Hao mòn trong năm	(3.596.652.258) (285.702.105)	(343.283.329) (95.799.996)	(3.939.935.587) (381.502.101)
Số cuối năm	(3.882.354.363)	(439.083.325)	(4.321.437.688)
Giá trị còn lại:			
Số đầu năm	10.134.075.472	231.516.671	10.365.592.143
Số cuối năm	9.848.373.367	135.716.675	9.984.090.042
Trong đó: Tài sản thế chấp (Thuyết minh số 17)	1.519.833.266		1.519.833.266

THUYẾT MINH BÁO CÁO TÀI CHÍNH HỢP NHẮT (tiếp theo) vào ngày 31 tháng 12 năm 2019 và cho năm tài chính kết thúc cùng ngày

#### 11. CHI PHÍ XÂY DỰNG CƠ BẢN ĐỞ DANG

	,		VND
		Số cuối năm	Số đầu năm
	Xây dựng cơ bản nhà xưởng và máy móc,		000 000 400 000
	dây chuyền sản xuất Mua sắm tài sản cố định	164.437.071.456 21.245.562.533	232.399.493.066 13.381.448.896
	TÔNG CỘNG	185.682.633.989	245.780.941.962
12.	CHI PHÍ TRẢ TRƯỚC		
			VND
		Số cuối năm	Số đầu năm
	Ngắn hạn	7.716.463.721	4.264.861.103
	Công cụ, dụng cụ	6.980.277.189	3.490.412.896
	Chi phí quảng cáo Khác	601.669.863 134.516.669	774.448.207
	Dài hạn	40.583.080.819	41.140.860.355
	Tiền thuê đất trả trước (*)	40.583.080.819	41.140.860.355
	TỔNG CỘNG	48.299.544.540	45.405.721.458
	8 (1.1) - 1 - 1 - 1 - 1 - 1 - 1 - 1 - 1 - 1 -		

<sup>(\*)</sup> Tiền thuê đất trả trước tại Khu công nghiệp Sóng Thần 2 và 3 theo các hợp đồng thuê đất để xây dựng nhà máy đến năm 2055.

#### 13. PHẢI TRẢ NGƯỜI BÁN NGẮN HẠN

	Số cuối năm	VND Số đầu năm
Các bên khác	411.922.165.355	247.011.394.765
Hangzhou Cogeneration (Hong Kong) Company Limited	156.986.402.700	Ξ
Ouda Yichang Machinery and Electrical Equipment Manufacture Co., Ltd	65.992.963.490	69.991.100.810
Win Faith Trading Limited Arcelormittal Singapore Private Limited	56.698.885.730 55.609.979.728	-
Công ty TNHH Yung Chi Paint & Varnish MFG (Việt Nam)	17.065.105.768	22.466.339.380 154.553.954.575
Khác Các bên liên quan <i>(Thuyết minh số 27)</i>	59.568.827.939 5.921.169.767	17.776.056.323
TỔNG CỘNG	417.843.335.122	264.787.451.088

THUYẾT MINH BÁO CÁO TẢI CHÍNH HỢP NHẮT (tiếp theo) vào ngày 31 tháng 12 năm 2019 và cho năm tài chính kết thúc cùng ngày

#### NGƯỜI MUA TRẢ TIỀN TRƯỚC NGẮN HAN 14.

14.	NGƯỜI MUA TRA	À TIÈN TRƯỚC N	GĀN HẠN		
					VND
				Số cuối năm	Số đầu năm
	Các bên khác	al Steel Trade (Hon	ngKong) Co	11.878.213.764	10.326.270.876
	Limited	Nhà máy Tôn Phướ		1.725.249.725	
	Thoại Sơn Khác	,	, , , , , , , , ,	750.000.000 9.402.964.039	646.342.030 9.679.928.846
	Các bên liên quar	n	-		311.593.150
	TÔNG CỘNG			11.878.213.764	10.637.864.026
15.	THUÉ VÀ CÁC M	(HOẢN PHẢI NỘP	NHÀ NƯỚC		
					VND
		Số đầu năm	Tăng trong năm	Giảm trong năm	Số cuối năm
	<b>Phải trả</b> Thuế giá trị				
	gia tăng Thuế xuất nhập		371.903.836.366	(371.903.836.366)	2
	khẩu Thuế thu nhập		43.725.305	(43.725.305)	-
	doanh nghiệp Thuế thu nhập	4.284.504.263	-	(4.243.962.934)	40.541.329
	cá nhân Khác	34.543.754 597.307.722	209.015.595 121.400.000	(194.601.723) (121.400.000)	48.957.626 597.307.722
	TỔNG CỘNG	4.916.355.739	372.277.977.266	(376.507.526.328)	686.806.677
	Phải thu				
	Thuế giá trị	23 384 439 893	170.812.273.398	(161.630.554.056)	32.566.159.235
	gia tăng <b>TỔNG CỘNG</b>			(161.630.554.056)	32.566.159.235
	TONG GANG				
16.	PHẢI TRẢ NGÁ	N HẠN KHÁC			
					VND
				Số cuối năm	Số đầu năm
	Phải trả cho các			70 000 770 000	50.807.497.210
	(Thuyết minh số Phải trả các bên			72.888.772.363 2.938.453.124	10.787.738.610
		chờ giải quyết		391.443.712	-
	Kinh phí công	g đoàn		271.124.973 974.440	324.618.182 298.403.084
	Phải trả các l Khác	khoản bảo hiểm		2.274.909.999	10.164.717.344
	TỔNG CỘNG			75.827.225.487	61.595.235.820

THUYÉT MINH BÁO CÁO TÀI CHÍNH HỢP NHẤT (tiếp theo) vào ngày 31 tháng 12 năm 2019 và cho năm tài chính kết thúc cùng ngày

# 17. VAY VÀ NỢ THUÊ TÀI CHÍNH

1.204.391.023.033	(2.464.512.261.176)		2.405.295.929.957	1.324.208.167.718	TÔNG CỘNG
000 000 700 700 7		(		01.070.000.000	Vay dài hạn bên liên quan
40.279.341.686	(46.682.445.268) (7.650.000.000)	(24.020.000.000)	79.231.104.070	7.730.682.884	Nợ thuệ tài chính dài hạn (Thuyết minh số 17.4)
1.883.297.992	(333.333.336)	(8.483.346.672)	2.000.000.000	8.699.978.000	Vay dài hạn ngân hàng (Thuyết minh số 17.3)
42.162.639.678	(54.665.778.604)	(32.503.346.672)	81.231.104.070	48.100.660.884	Vay và nợ thuê tài chính dài hạn
20.826.337.198	(10.078.935.414)	ï	20.826.337.198	10.078.935.414	Nợ thuê tài chính dài hạn đên hạn phải trả <i>(Thuyết minh</i> số 17.4)
8.483.346.672	(7.706.680.000)	8.483.346.672	ı	7.706.680.000	Vay dài hạn đến hạn phải trả (Thuyết minh số 17.3)
63.207.836.524	(74.678.390.513)	24.020.000.000	18.980.000.000	94.886.227.037	Vay ngắn hạn bên liên quan (Thuyết minh số 17.2)
1.130.311.669.827	(2.317.382.483.245)	1	2.284.258.488.689	1.163.435.664.383	Vay ngắn hạn ngân hàng (Thuyết minh số 17.1)
1.222.829.190.221	(2.409.846.489.172)	32.503.346.672	2.324.073.825.887	1.276.107.506.834	Vay và thuê tài chính ngắn hạn
VND Số cuối năm	Trả nợ vay	Phân Ioại lại	Vay	Số đầu năm	

Mục đích

Tài trợ vốn lưu động

# Công ty Cổ phần Đại Thiên Lộc

vào ngày 31 tháng 12 năm 2019 và cho năm tài chính kết thúc cùng ngày THUYÉT MINH BÁO CÁO TÀI CHÍNH HỢP NHẤT (tiếp theo)

## VAY VÀ NỢ THUÊ TÀI CHÍNH (tiếp theo) 17.

Vay ngắn hạn ngân hàng

17.1

	0	.> m ⋅m ⊂	** D	മാ വ ഷ <i>-</i> :	្ន ១ ២ ៤
	Thê châp	Hàng hóa, hợp đồng tiền gửi có kỳ hạn, bất động sản thuộc sở hữu của ông Nguyễn Thanh Nghĩa và bà Nguyễn Thi Bích Liên	Hàng hóa, máy móc thiết bị, quyền sử dụng đất và nhà xưởng	Hàng hóa, máy móc thiết bị, hợp đồng tiền gửi có kỳ hạn, bất động sản thuộc sở hữu của ông Nguyễn Thanh Nghĩa và bà Nguyễn Thị Bích Liên.	Hàng hóa, máy móc thiết bị, quyền sử dụng đất của Nhóm Công ty, 7.181.775 cỗ phiếu DTL thuộc quyền sở hữu của Bà Nguyễn Thị Bích Liên
200	Lãi suất %/năm	%8	7.5% - 8.0%	7% - 7.5%	7% - 8.5%
	Kỳ hạn	Ngày 30 tháng 7 năm 2020	Ngày 31 tháng 7 năm 2020	Ngày 30 tháng 7 năm 2020	61.163.874.877 Ngày 27 tháng 7 năm 2020
	Số cuối năm VND	444.357.612.995 Ngày 30 tháng 7 năm 2020	340.464.691.502 Ngày 31 tháng 7 năm 2020	255.695.490.453 Ngày 30 tháng 7 năm 2020	61.163.874.877
	Bên cho vay	Ngân hàng Sài Gòn Thương tín	Ngân hàng Thương mại cổ phần Công Thương Việt Nam - Chi nhánh KCN Rình Duơng	Ngân hàng Nông nghiệp và Phát triển Nông thôn Việt Nam - Chi nhánh KCN Sóng Thần	Ngân hàng TMCP Công Thương Việt Nam - Chi nhánh KCN Bình Dương

lưu động

Tài trợ vốn

Tài trợ vốn

lưu động

lưu động

Tài trợ vốn

Tài trợ vốn lưu động	
7% Tài khoản tiết kiệm có thời hạn 12 tháng, đáo hạn ngày 07/12/2020 có giá trị 15.570.000.000 VND và tài khoản tiết kiệm có thời hạn 12 tháng, đáo hạn ngày 14/12/2020 có giá trị ngày 14/12/2020 có giá trị 13.060.000.000.	
28.630.000.000 Ngày 13 tháng 8 năm 2020	
28.630.000.000	

TÓNG CÓNG

Ngân hàng Thương mại cổ phần Ngoại Thương Việt Nam

1.130.311.669.827

THUYÉT MINH BÁO CÁO TÀI CHÍNH HỢP NHÁT (tiếp theo) vào ngày 31 tháng 12 năm 2019 và cho năm tài chính kết thúc cùng ngày

## VAY VÀ NỢ THUÊ TÀI CHÍNH (tiếp theo) 17.

# Chi tiết các khoản vay ngắn hạn bên liên quan 17.2

	*8				
Bên cho vay	Số cuối năm	Kỳ hạn	Lãi suất	Thể chấp	Mục đích
	NND		%/năm		
Ông Nguyễn Thanh Nghĩa	36.690.000.000	Từ ngày 31 tháng 12 năm 2019 đến ngày 31 tháng 1 năm 2020	0	Tín chấp	Tín chấp Bồ sung vốn lưu động
Bà Nauvễn Thi Bích Liên	24.587.103.274	Ngày 31 tháng 12 năm 2019	0	Tín chấp	Bồ sung vốn lưu động
Bà Nguyễn Thanh Loan	1.064.000.000	Ngày 31 tháng 12 năm 2019	0	Tín chấp	Bồ sung vốn lưu động
Bà Nguyễn Thanh Dung	866.733.250	Ngày 31 tháng 12 năm 2019	0	Tín chấp	Bồ sung vốn lưu động
TÒNG CỘNG	63.207.836.524				

# Chi tiết các khoản vay dài hạn ngân hàng 17.3

Bên cho vay	Số cuối năm VND	Kỳ hạn	Lãi suất %/năm	Thế chấp	Mục đích
Ngân hàng Thương mại Cổ phần Câng Thương Viết Nam	5.550.000.000	Từ ngày 5 tháng 1 năm 2020 đến ngày 5 tháng 5 năm 2021	9,5	Máy móc thiết bị	Mua tài sản cố định
Ngân hàng TMCP Sài Gòn	3.149.978.000	Ngày 5 tháng 6 năm 2021	9,3-9,5	Phương tiện vận tải	Mua tài sản cố định
Ngân hàng Shinhan Việt Nam	1.666.666.664	Ngày 22 tháng 5 năm 2022	9,6	Phương tiện vận tải	Mua tài sản cố định
TÓNG CỘNG	10.366.644.664				
Trong đó: - Nợ vay dài hạn đến hạn phải trả - Nợ vay dài hạn	8.483.346.672 1.883.297.992				

THUYẾT MINH BÁO CÁO TÀI CHÍNH HỢP NHẮT (tiếp theo) vào ngày 31 tháng 12 năm 2019 và cho cho năm tài chính kết thúc cùng ngày

#### 17. VAY VÀ NỢ THUÊ TÀI CHÍNH (tiếp theo)

#### 17.4 Nợ thuê tài chính

18.

Công ty hiện đang thuê máy móc và thiết bị theo các hợp đồng thuê tài chính ký với Công ty Cho thuê Tài chính TNHH MTV Quốc Tế Chailease, Công ty TNHH Cho thuê Tài chính Quốc tế Việt Nam, Công ty Cho thuê Tài chính TNHH MTV Ngân Hàng TMCP Công Thương Việt Nam - Chi nhánh Thành phố Hồ Chí Minh. Vào ngày kết thúc kỳ kế toán năm, các khoản tiền thuê phải trả trong tương lai theo các hợp đồng thuê tài chính được trình bày như sau:

				VND
		Dưới 1 năm	Từ 1 - 5 năm	Tổng cộng
	Số cuối năm			
	Tổng khoản thanh toán tiền thuê tối thiểu Lãi thuê tài chính	28.546.859.446 7.720.522.248	45.727.924.023 5.448.582.337	74.274.783.469 13.169.104.585
	Nợ gốc	20.826.337.198	40.279.341.686	61.105.678.884
	Số đầu năm			
	Tổng khoản thanh toán tiền thuê tối thiểu Lãi thuê tài chính	10.754.770.321 675.834.907	8.896.840.654 1.166.157.770	19.651.610.976 1.841.992.678
	Nợ gốc	10.078.935.414	7.730.682.884	17.809.618.298
es.	CHI PHÍ PHẢI TRẢ NGẮN HẠN			
				VND
			Số cuối năm	Số đầu năm
	Các bên liên quan (Thuyết minh s Các bên khác Tiền lương tháng 13 và tiền thu Chi phí lãi vay Khác		11.239.468.101 5.746.532.130 3.285.225.495 2.037.276.691 424.029.944	11.239.468.101 3.837.626.949 1.583.644.500 2.001.050.091 252.932.358
	TỔNG CỘNG		16.986.000.231	15.077.095.050

THUYÉT MINH BÁO CÁO TÀI CHÍNH HỢP NHẤT (tiếp theo) vào ngày 31 tháng 12 năm 2019 và cho năm tài chính kết thúc cùng ngày

# VÓN CHỦ SỞ HỮU

# 19.1 Tình hình thay đổi vốn chủ sở hữu

							NND
	Vốn góp của chủ sở hữu	Thặng dư vốn cổ phần	Cổ phiếu quỹ	Quỹ đầu tư phát triển	Quỹ khác thuộc vốn chủ sở hữu	Lợi nhuận sau thuế chưa phân phối	Tổng cộng
<b>Năm trước</b> Số đầu năm Lỗ trong năm	614.356.040.000 166.825.342.471	166.825.342.471	(14.481.143.515) 35.267.773.055	35.267.773.055	2.473.121.366	352.357.164.199 (22.972.137.016)	1.156.798.297.576 (22.972.137.016)
Trích quỹ khen thưởng và phúc lợi	•	ī.	1	1		(6.039.501.150)	(6.039.501.150)
Trích quỹ đầu tư phát triển	1. 1	1 1		10.065.835.249	(64.000.000)	(10.065.835.249)	(64.000.000)
Knac Số cuối năm	614.356.040.000 166.825.342.471	166.825.342.471	(14.481.143.515)	45.333.608.304	2.409.121.366	315.437.398.117	315.437.398.117 1.129.880.366.743
Năm nay Số đầu năm	614.356.040.000 166.825.342.471	166.825.342.471	(14.481.143.515)	45.333.608.304	2.409.121.366	315.437.398.117 (140.469.059.611)	1.129.880.366.743 (140.469.059.611)
Số cuối năm	614.356.040.000	614.356.040.000 166.825.342.471	(14.481.143.515)	45.333.608.304	2.409.121.366	174.968.338.506	989.411.307.132

THUYẾT MINH BÁO CÁO TÀI CHÍNH HỢP NHẮT (tiếp theo) vào ngày 31 tháng 12 năm 2019 và cho năm tài chính kết thúc cùng ngày

#### 19. VÓN CHỦ SỞ HỮU (tiếp theo)

#### 19.2 Chi tiết vốn chủ sở hữu

	Số cuối nà	im
	Số lượng cổ phần	% sở hữu
Ông Nguyễn Thanh Nghĩa	29.220.213	47,56
Công ty TNHH Sản xuất Thép Tâm Đức	11.052.389	13,60
Bà Nguyễn Thị Bích Liên	7.899.952	12,86
Bà Nguyên Thanh Loan	6.244.378	10,16
Công ty TNHH Cơ khí và Xây dựng DTL	2.619.580	4,26
Bà Nguyễn Thanh Dung	2.573.990	4,19
Cổ phiếu quỹ	804.620	1,32
Cổ đông khác	3.719.801	6,06
TÔNG CỘNG	61.435.604	100

#### 19.3 Cổ phiếu

	Số lượn	g
	Số cuối năm	Số đầu năm
Cổ phiếu đăng ký phát hành	61.435.604	61.435.604
Cổ phiếu đã bán ra công chúng Cổ phiếu phổ thông	61.435.604	61.435.604
Cổ phiếu được mua lại (cổ phiếu quỹ) Cổ phiếu phổ thông	(804.620)	(804.620)
Cổ phiếu đang lưu hành Cổ phiếu phổ thông	60.630.984	60.630.984

#### 19.4 Lãi trên cổ phiếu

Nhóm Công ty sử dụng các thông tin sau để tính lãi cơ bản và lãi suy giảm trên cổ phiếu:

	Năm nay	Năm trước
Lỗ thuần sau thuế phân bổ cho cổ đông sở hữu cổ phiếu phổ thông (VND)	(140.469.059.611)	(17.249.184.562)
Lỗ thuần sau thuế phân bổ cho cổ đông sở hữu cổ phiếu phổ thông để tính lãi cơ bản trên cổ phiếu (VND) Bình quân gia quyền của số cổ phiếu phổ thông lưu hành trong năm	(140.469.059.611)	(17.249.184.562) 60.630.984
<b>Lỗ trên cổ phiếu</b> (VND/cổ phiếu) Lỗ cơ bản và lỗ suy giảm	(2.317)	(284)

Không có cổ phiếu phổ thông tiềm tàng suy giảm trong năm và đến ngày lập báo cáo tài chính hợp nhất này.

THUYẾT MINH BÁO CÁO TÀI CHÍNH HỢP NHẮT (tiếp theo) vào ngày 31 tháng 12 năm 2019 và cho năm tài chính kết thúc cùng ngày

#### 20. DOANH THU BÁN HÀNG

#### 20.1 Doanh thu bán hàng hóa

20.2

		VND
	Năm nay	Năm trước
Tổng doanh thu	2.517.200.392.762	3.464.609.984.192
Trong đó: Doanh thu bán hàng hóa, thành phẩm		
và nguyên vật liệu	2.420.206.482.672	3.380.480.235.844
Doanh thu bán công cụ dụng cụ	93.041.443.134	67.315.328.627
Doanh thu gia công	3.952.466.956	16.814.419.721
Các khoản giảm trừ doanh thu	(4.001.415.269)	(6.331.077.654)
Hàng bán bị trả lại	(3.984.352.997)	(5.980.843.261)
Giảm giá hàng bán	(17.062.272)	(350.234.393)
DOANH THU THUÀN	2.513.198.977.493	3.458.278.906.538
Trong đó: Doanh thu đối với bên khác	1.900.081.921.577	2.179.916.408.003
Doanh thu đối với các bên liên quan (Thuyết minh số 27)	613.117.055.916	1.278.362.498.535
Doanh thu hoạt động tài chính		
		VND
	Năm nay	Năm trước
	2.516.829.677	1.426.856.426
Lãi chênh lệch tỷ giá	1.887.052.331	1.449.070.680
Lãi tiền gửi Khác	5.950.000	784.737.735
TỔNG CỘNG	4.409.832.008	3.660.664.841
Total Sylve	2	

THUYẾT MINH BÁO CÁO TÀI CHÍNH HỢP NHẮT (tiếp theo) vào ngày 31 tháng 12 năm 2019 và cho năm tài chính kết thúc cùng ngày

#### 21. GIÁ VỚN HÀNG BÁN

41.	GIA VOINTIANO DAIN		
			VND
		Năm nay	Năm trước
	Giá vốn hàng hóa và thành phẩm	2.312.284.770.293	3.225.315.577.048
	Giá vốn gia công	89.846.779.224	28.590.147.973
	Giá vốn công cụ, dụng cụ, phế liệu	2.382.357.722	15.602.479.953
	Dự phòng giảm giá hàng tồn kho	19.360.719.330	
	TỔNG CỘNG	2.423.874.626.569	3.269.508.204.974
22.	CHI PHÍ TÀI CHÍNH		
22.	CHI PHI TAI CHINH		E-RECOVER
			VND
		Năm nay	Năm trước
	Lãi vay	86.095.909.060	67.683.389.904
	Lỗ chênh lệch tỷ giá	2.513.600.772	10.984.169.085
	TỔNG CỘNG	88.609.509.832	79.070.963.923
	Summarian day of control of the design of		
23.	CHI PHÍ BÁN HÀNG VÀ CHI PHÍ QUẢN LÝ	DOANH NGHIỆP	
			VND
		Năm nay	Năm trước
	Chi phí bán hàng	40.640.370.703	53.137.194.461
	Chi phi quảng cáo	22.791.027.041	24.651.040.603
	Chi phí vận chuyển	6.650.605.457	5.435.905.523
	Chi phí nhân viên	2.884.292.125	3.741.000.063
	Chi phí dịch vụ mua ngoài	1.224.579.312	12.779.869.646
	Khác	7.089.866.768	6.529.378.626
	Chi phí quản lý doanh nghiệp	52.759.721.412	51.867.019.345
	Chi phí quản lý doanh nghiệp Chi phí nhân viên	29.256.789.456	25.557.874.053
	Chi phí nhân viên Chi phí dịch vụ mua ngoài	29.256.789.456 13.207.708.334	25.557.874.053 14.111.065.453
	Chi phí nhân viên Chi phí dịch vụ mua ngoài Chi phí khấu hao tài sản cố định	29.256.789.456 13.207.708.334 3.522.818.694	25.557.874.053 14.111.065.453 3.514.224.525
	Chi phí nhân viên Chi phí dịch vụ mua ngoài	29.256.789.456 13.207.708.334 3.522.818.694 3.267.844.854	25.557.874.053 14.111.065.453 3.514.224.525 6.229.953.091
	Chi phí nhân viên Chi phí dịch vụ mua ngoài Chi phí khấu hao tài sản cố định	29.256.789.456 13.207.708.334 3.522.818.694	25.557.874.053 14.111.065.453 3.514.224.525

THUYÉT MINH BÁO CÁO TÀI CHÍNH HỢP NHẤT (tiếp theo) vào ngày 31 tháng 12 năm 2019 và cho năm tài chính kết thúc cùng ngày

#### CHI PHÍ SẢN XUẤT, KINH DOANH THEO YẾU TỐ 24.

		VND
	Năm nay	Năm trước
ohí nguyên liệu, vật liệu	2.157.995.869.894	3.369.242.962.278
phí dịch vụ mua ngoài phí khấu hao và hao mòn tài sản cố định	41.701.006.296	42.384.221.039
yết minh số 8, 9, 10)	36.429.581.311	38.713.360.175
phí nhân công	23.528.788.578	18.426.675.178
phí khác bằng tiền	22.399.207.727	23.321.449.947
IG CỘNG	2.282.054.453.806	3.492.088.668.617
PHÍ KHÁC		
		VND
	Năm nay	Năm trước
u hao TSCĐ ngừng hoạt động	41.509.408.787	21.312.984.520
	8.190.783.303	1.487.451.667
C		168.411.601
NG CÔNG	49.700.192.090	22.968.847.788
u hao TSCĐ ngừng hoạt động phí khác ngừng hoạt động	41.509.408.787 8.190.783.303	21.312.98 1.487.45 168.41

#### THUẾ THU NHẬP DOANH NGHIỆP 26.

**TỔNG CỘNG** 

25.

Trong năm, Công ty mẹ có nghĩa vụ nộp thuế thu nhập doanh nghiệp ("TNDN") bằng 20% thu nhập chịu thuế.

Thép Đại Thiên Lộc có nghĩa vụ nộp thuế TNDN với mức thuế suất bằng 15% lợi nhuận thu được cho hoạt động sản xuất trong 12 năm (2012 - 2023) đầu tiên tính từ năm đầu tiên kinh doanh có thu nhập chịu thuế và bằng 20% trong những năm tiếp theo. Công ty được miễn thuế TNDN trong ba (3) năm (2012 - 2014) tính từ năm đầu tiên kinh doanh có lợi nhuận chịu thuế và giảm 50% thuế TNDN trong bảy (7) năm (2015 - 2021) tiếp theo.

Các báo cáo thuế của Công ty và công ty con sẽ chịu sự kiểm tra của cơ quan thuế. Do việc áp dụng luật và các quy định về thuế đối với các loại nghiệp vụ khác nhau có thể được giải thích theo nhiều cách khác nhau, số thuế được trình bày trên báo cáo tài chính hợp nhất có thể sẽ bị thay đổi theo quyết định cuối cùng của cơ quan thuế.

#### Chi phí thuế TNDN 26.1

TỔNG CỘNG	3.225.759.827	3.163.477.912
Chi phí thuế TNDN hiện hành (Chi phí) thu nhập thuế TNDN hoãn lại	3.225.759.827	5.001.893.291 (1.838.415.379)
	Năm nay	VND Năm trước

THUYẾT MINH BÁO CÁO TÀI CHÍNH HỢP NHẮT (tiếp theo) vào ngày 31 tháng 12 năm 2019 và cho năm tài chính kết thúc cùng ngày

#### 26. THUẾ THU NHẬP DOANH NGHIỆP (tiếp theo)

#### 26.1 Chi phí thuế TNDN (tiếp theo)

Dưới đây là đối chiếu chi phí thuế TNDN và kết quả của lỗ kế toán trước thuế nhân với thuế suất thuế TNDN:

		VND
	Năm nay	Năm trước
Tổng lỗ kế toán trước thuế	(137.243.299.784)	(14.085.706.650)
Thuế TNDN theo thuế suất 20% Các khoản điều chỉnh:	(27.448.659.957)	(2.817.141.330)
Hoạt động không bị tính thuế TNDN	_	(399.836.429)
Chi phí không được trừ	16.847.728.861	4.282.174.855
Lỗ chưa tính thuế hoặn lại	13.894.416.049	2.098.280.816
Khác	(67.725.126)	
Chi phí thuế TNDN	3.225.759.827	3.163.477.912

#### 26.2 Thuế TNDN hiện hành

Thuế TDNN hiện hành phải trả được tính toán dựa trên thu nhập chịu thuế trong năm hiện hành. Thu nhập chịu thuế khác với thu nhập được báo cáo trong báo cáo kết quả hoạt động kinh doanh hợp nhất vì thu nhập chịu thuế không bao gồm các khoản mục thu nhập chịu thuế hay chi phí được trừ cho mục đích tính thuế trong các năm khác và cũng không bao gồm các khoản mục không phải chịu thuế hay không được trừ cho mục đích tính thuế. Thuế TNDN hiện hành phải nộp của Nhóm Công ty được tính theo các thuế suất đã ban hành đến ngày kết thúc kỳ kế toán năm.

#### 26.3 Thuế TNDN hoãn lại

Nhóm Công ty đã ghi nhận tài sản thuế TNDN hoãn lại (thuế TNDN hoãn lại phải trả) và các biến động trong năm như sau:

	Bảng cân đối kế toán hợp nhất		Báo cáo kết quả hoạt động kinh doanh hợp nhất	
	Số cuối năm	Số đầu năm	Năm nay	Năm trước
Lợi nhuận chưa			1 100 010 070	824.106.602
thực hiện	1.431.735.326	328.086.250	1.103.649.076	824.100.002
Chênh lệch tỷ giá	6.288.399	43.280.144	(36.991.745)	
Dự phòng phải thu Dự phòng đầu tư	8/ <b>2</b>	1.395.932.895	(1.395.932.895)	1.014.308.777
công ty con	(4.679.106.824)	(1.782.622.561)	(2.896.484.263)	-
Thuế TNDN hoãn lại phải trả	(3.241.083.099)	(15.323.272)		
(Chi phí) thu nhập	thuế TNDN hoãn l	lại .	(3.225.759.827)	1.838.415.379

THUYẾT MINH BÁO CÁO TÀI CHÍNH HỢP NHẮT (tiếp theo) vào ngày 31 tháng 12 năm 2019 và cho năm tài chính kết thúc cùng ngày

#### 27. NGHIỆP VỤ VỚI CÁC BÊN LIÊN QUAN

Các giao dịch trọng yếu của Công ty với các bên liên quan trong năm bao gồm:

				VND
Bên liên quan	Mối quan hệ	Nội dung nghiệp vụ	Năm nay	Năm trước
Công ty TNHH Cơ khí và Xây dựng DTL	Đồng sở hữu	Bán hàng hóa Mua hàng hóa	96.568.390.927 108.022.543.287	226.369.514.809 322.041.043.365
Công ty TNHH Sản xuất Thép Tâm Đức	Cổ đông lớn	Bán hàng hóa Mua hàng hóa	516.548.664.989 292.667.265.504	1.051.992.983.726 699.640.734.226
Ông Nguyễn Thanh Nghĩa	Chủ tịch/Tổng Giám đốc	Đi vay Mượn tiền Trả tiền cho	-	45.736.592.195 94.154.760.027
		mượn	82.328.390.513	-
Thu nhập của các t	hành viên HĐQ	T và Ban Tổng Giá	ım đốc trong năm b	ao gồm:
				VND
			Năm nay	/ Năm trước
Thù lao, lương thưởng của các thành viên HĐQT và Ban Tổng Giám đốc 4.937.529.295 4.079.944.000				
Vào ngày kết thúc kỳ kế toán năm, các khoản phải thu và phải trả với các bên liên quan được thể hiện như sau:				
				VND
Bên liên quan	Mối quan hệ	Nội dung nghiệp vụ	Số cuối năm	Số đầu năm
Phải thu ngắn hạn của khách hàng				
Công ty TNHH Sản xuất Thép Tâm Đức	Cổ đông lớn	Bán hàng hóa	132.972.086.202	204.082.398.892
Công ty TNHH Cơ khí và Xây dưng DTL	Cổ đông/ Đồng sở hữu	Bán hàng hóa	18.567.300.776	25.350.284.836
			151.539.386.978	229.432.683.728

THUYẾT MINH BÁO CÁO TÀI CHÍNH HỢP NHẤT (tiếp theo) vào ngày 31 tháng 12 năm 2019 và cho năm tài chính kết thúc cùng ngày

#### 27. NGHIỆP VỤ VỚI CÁC BÊN LIÊN QUAN (tiếp theo)

Vào ngày kết thúc kỳ kế toán năm, các khoản phải thu và phải trả với các bên liên quan được thể hiện như sau:

				VND
Bên liên quan	Mối quan hệ	Nội dung nghiệp vụ	Số cuối năm.	Số đầu năm.
Phải thu ngắn hạ	n khác			
Công ty TNHH Cơ khí và Xây dựng DTL	Cổ đông/ Đồng sở hữu	Tạm ứng	3.996.334.813	3.996.334.800
Công ty TNHH Sản Xuất Thép Tâm Đức	Cổ đông lớn	Tạm ứng	5.100.000	-
Ông Nguyễn Thanh Nghĩa	Chủ tịch/Tổng Giám đốc	Tạm ứng _	788.560.920	818.560.920
		_	4.789.995.733	4.814.895.720
Phải trả người b	án ngắn hạn			
Công ty TNHH Cơ khí và Xây dựng DTL	Cổ đông/ Đồng sở hữu	Mua hàng hóa	5.921.169.767	17.587.847.863
Công ty TNHH Sản xuất Thép Tâm Đức	Cổ đông lớn	Mua hàng hóa	-	188.208.460
		73	5.921.169.767	17.776.056.323
Khác hàng trả tiệ Công ty TNHH Sản xuất Thép Tâm Đức	ề <b>n trước ngắn hạ</b> Cổ đông lớn	a <b>n</b> Bán hàng hóa	-	311.593.150
Phải trả ngắn hạn khác				
Ông Nguyễn Thanh Nghĩa	Chủ tịch/Tổng Giám đốc	Tạm ứng chi phí hoạt động	72.813.613.563	50.732.338.410
Công ty TNHH Cơ khí và Xây dựng DTL	Cổ đông/ Đồng sở hữu	Khác	75.158.800	75.158.800
			72.888.772.363	50.807.497.210

THUYẾT MINH BÁO CÁO TÀI CHÍNH HỢP NHẬT (tiếp theo) vào ngày 31 tháng 12 năm 2019 và cho năm tài chính kết thúc cùng ngày

#### 27. NGHIỆP VỤ VỚI CÁC BÊN LIÊN QUAN (tiếp theo)

Vào ngày kết thúc kỳ kế toán năm, các khoản phải thu và phải trả với các bên liên quan được thể hiện như sau: (tiếp theo)

the month and odd	. (tiop tilos)			VND
Bên liên quan	Mối quan hệ	Nội dung nghiệp vụ	Số cuối năm	Số đầu năm
Vay ngắn hạn				
Ông Nguyễn Thanh Nghĩa	Chủ tịch/ Tổng Giám đốc	Vay	36.690.000.000	68.368.390.513
Bà Nguyễn Thi Bích Liên	Thành viên HĐQT	Vay	24.587.103.274	24.587.103.274
Bà Nguyễn Thanh Loan	Bên liên quan	Vay	1.064.000.000	1.064.000.000
Bà Nguyễn Thanh Dung	Bên liên quan	Vay	866.733.250	866.733.250
			63.207.836.524	94.886.227.037
Chi phí phải trả	ngắn hạn			
Ông Nguyễn Thanh Nghĩa	Bên liên quan	Lãi vay	3.386.803.713	3.386.803.713
Bà Nguyễn Thi Bích Liên	Bên liên quan	Lãi vay	7.552.082.184	7.552.082.184
Bà Nguyễn Thanh Dung	Bên liên quan	Lãi vay	170.892.291	170.892.291
Bà Nguyễn Thanh Loan	Bên liên quan	Lãi vay	129.689.913	129.689.913
			11.239.468.101	11.239.468.101

### 29. SỰ KIỆN SAU NGÀY KẾT THÚC KỲ KẾ TOÁN NĂM

Không có sự kiện trọng yếu nào phát sinh sau ngày kết thực kỳ kế toán năm yêu cầu phải được điều chỉnh hay trình bày trong báo cáo tài chính hợ trình bày trong báo cáo tài chính hợ trình sau ngày kết thực kỳ kế toán năm yêu cầu phải

Lê Ngọc Khang

Người lập và kế toán trưởng

Đoàn Thị Mỹ Hồng Phó Tổng Giám đốc

Ngày 30 tháng 3 năm 2020

#### EY | Assurance | Tax | Transactions | Advisory

#### **About EY**

EY is a global leader in assurance, tax, transaction and advisory services. The insights and quality services we deliver help build trust and confidence in the capital markets and in economies the world over. We develop outstanding leaders who team to deliver on our promises to all of our stakeholders. In so doing, we play a critical role in building a better working world for our people, for our clients and for our communities.

EY refers to the global organization and/or one or more of the member firms of Ernst & Young Global Limited, each of which is a separate legal entity. Ernst & Young Global Limited, a UK company limited by guarantee, does not provide services to clients. For more information about our organization, please visit ey.com.

© 2019 Ernst & Young Vietnam Limited All Rights Reserved.

ey.com